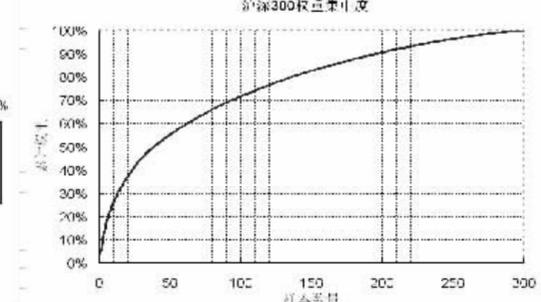
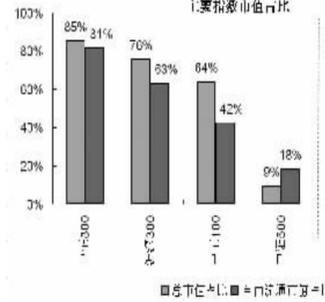
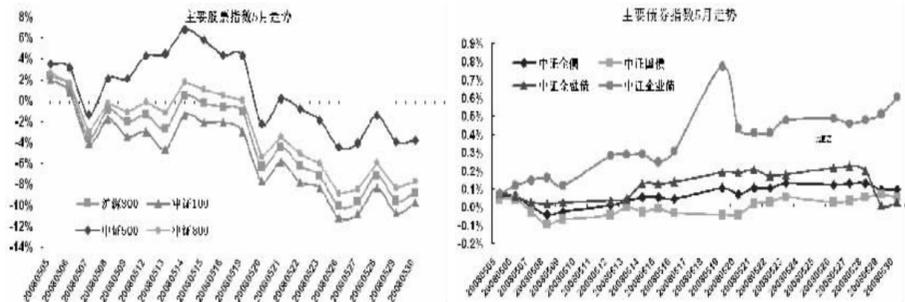


中证指数月度报告(5月)

中证指数有限公司 上海证券报联合推出



主要股票指数月度表现

指数名称	开盘	最高	最低	收盘	涨跌点数	涨跌幅	成交量(万手)	成交金额(亿元)
沪深300	4015.21	4075.58	3533.47	3611.33	-347.79	-8.78%	83917	14159
中证100	4178.50	4215.41	3632.13	3715.71	-402.78	-9.78%	44818	7954
中证800	3959.66	4039.93	3531.85	3606.50	-301.10	-7.71%	149039	21915
中证200	3993.78	4176.13	3604.39	3677.91	-263.39	-6.68%	39098	6205
中证500	3943.20	4230.77	3663.20	3755.63	-147.55	-3.78%	65122	7756
中证700	3969.67	4200.69	3639.20	3713.27	-209.70	-5.35%	104220	13962
中证红利	4027.36	4212.10	3661.01	3734.00	-232.07	-5.85%	18929	2929
300成长	4243.53	4310.30	3645.57	3734.14	-454.03	-10.84%	30540	6633
300价值	4402.16	4438.17	3831.30	3949.04	-386.23	-8.91%	38250	5944
上证指数	3739.80	3786.02	3333.95	3433.35	-259.75	-7.03%	142481	19775
上证180	9006.68	9139.56	7895.89	8090.97	-784.82	-8.84%	62316	9854
上证50	3169.01	3184.11	2726.86	2800.79	-324.74	-10.39%	31874	5161
红利指数	3398.43	3478.63	3006.22	3109.87	-224.04	-6.72%	14529	1939
深证成指	13673.59	13881.17	11810.61	12048.24	-1456.64	-10.79%	10553	2188
中证香港100	-	-	-	1656.90	-101.24	-5.76%	45380	6152

股票指数阶段收益情况

指数名称	1个月	上上月	3个月	半年	1年	年初至今
沪深300	-8.78%	4.45%	-22.74%	-23.77%	-8.06%	-32.35%
中证100	-9.78%	7.69%	-20.13%	-26.27%	-4.11%	-33.39%
中证800	-7.71%	2.63%	-23.44%	-20.95%	-9.54%	-30.72%
中证200	-6.68%	-1.78%	-27.58%	-17.11%	-13.44%	-29.54%
中证500	-3.78%	-3.48%	-25.74%	-8.91%	-12.00%	-24.09%
中证700	-5.35%	-2.58%	-26.73%	-13.43%	-12.84%	-27.08%
上证指数	-7.03%	6.35%	-21.05%	-29.53%	-16.46%	-34.75%
上证180	-8.84%	6.39%	-21.37%	-24.76%	-6.29%	-32.71%
上证50	-10.39%	10.68%	-19.30%	-27.82%	-4.75%	-33.74%
上证红利	-6.72%	5.58%	-24.64%	-23.59%	-12.68%	-33.28%
中证香港100	-5.76%	11.73%	-4.10%	-21.42%	7.05%	-18.22%

股票指数阶段波动情况

指数名称	1个月	3个月	半年	1年	年初至今
沪深300	40.62%	48.61%	44.62%	40.73%	47.05%
中证100	41.11%	47.98%	44.49%	40.38%	46.81%
中证800	40.38%	49.67%	45.19%	41.35%	47.83%
中证200	40.88%	52.19%	47.25%	43.91%	50.03%
中证500	41.21%	55.98%	50.03%	46.58%	53.53%
中证700	40.86%	53.77%	48.33%	44.85%	51.45%
上证指数	37.18%	44.91%	41.65%	38.66%	43.95%
上证180	40.43%	48.09%	44.37%	40.41%	46.73%
上证50	41.38%	47.69%	44.45%	40.23%	46.79%
上证红利	42.18%	53.37%	48.66%	45.71%	51.19%
中证香港100	42.18%	53.37%	48.66%	45.71%	51.19%

中证债券指数表现

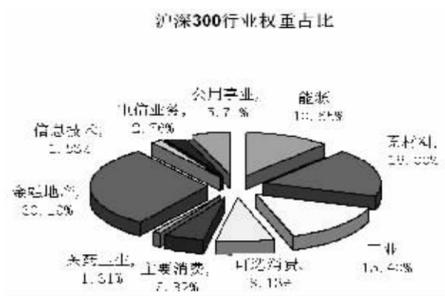
债券名称	上月收盘	本月收盘	涨跌点数	涨跌幅	结算金额(亿元)	久期	修正久期	凸性	到期收益率
中证全债	115.54	115.65	0.11	0.10%	3605.41	6.46	6.18	65.32	4.34
中证3债	116.79	117.18	0.39	0.33%	1382.30	1.74	1.67	4.72	3.82
中证7债	115.55	115.46	-0.09	-0.08%	1666.83	4.31	4.13	22.92	4.30
中证10债	112.19	112.25	0.06	0.05%	428.78	7.50	7.16	65.11	4.72
中证10+债	110.90	111.08	0.18	0.16%	127.51	11.13	10.66	153.04	4.42
中证国债	115.42	115.48	0.06	0.05%	835.09	6.96	6.68	73.52	4.07
中证金融债	116.34	116.37	0.03	0.03%	2252.78	5.11	4.88	46.20	4.54
中证企业债	117.55	118.26	0.71	0.60%	517.54	7.08	6.71	67.19	5.49

行业指数表现

行业	沪深300	中证800	上证指数	上证180
能源	0.52%	1.20%	1.40%	1.14%
原材料	-7.98%	-5.02%	-6.80%	-8.71%
工业	-8.89%	-6.70%	-8.71%	-7.57%
可选消费	-10.30%	-8.57%	-8.26%	-11.70%
主要消费	-9.17%	-6.89%	-5.43%	-8.80%
医药卫生	0.43%	3.04%	3.47%	4.07%
金融地产	-15.09%	-14.67%	-13.04%	-14.20%
信息技术	-5.24%	-1.89%	-0.09%	-3.11%
电信业务	7.50%	6.80%	5.35%	5.86%
公用事业	1.64%	2.01%	0.90%	3.15%

行业权重占比

行业	沪深300	中证800	上证指数	上证180
能源	11.70%	9.82%	29.52%	13.36%
原材料	18.00%	18.96%	10.24%	13.18%
工业	15.36%	16.25%	12.87%	13.97%
可选消费	8.13%	9.87%	4.28%	5.80%
主要消费	5.32%	6.07%	2.88%	4.29%
医药卫生	1.31%	3.07%	1.54%	1.60%
金融地产	30.19%	24.96%	31.90%	35.94%
信息技术	1.53%	2.77%	1.22%	1.69%
电信业务	2.76%	2.64%	1.41%	2.97%
公用事业	5.71%	5.59%	3.73%	7.21%



行业对指数贡献度

行业	沪深300	中证800	上证指数	上证180
能源	-0.73%	-1.80%	-6.98%	-1.95%
原材料	17.11%	14.62%	11.78%	14.73%
工业	16.26%	16.71%	18.96%	13.57%
可选消费	9.98%	12.98%	5.98%	8.70%
主要消费	5.81%	6.42%	2.64%	4.84%
医药卫生	-0.07%	-1.44%	-0.90%	-0.83%
金融地产	54.27%	56.19%	70.34%	65.42%
信息技术	0.96%	0.80%	0.02%	0.67%
电信业务	-2.47%	-2.75%	-1.27%	-2.23%
公用事业	-1.11%	-1.73%	-0.57%	-2.91%

沪深300行业估值

行业	P/E	P/B	EPS	ROE	ROA
沪深300	19.84	3.24	0.65	16.35%	3.38%
能源	23.01	3.97	0.84	17.24%	13.95%
原材料	17.89	2.94	0.85	16.42%	9.02%
工业	18.70	3.53	0.74	18.90%	9.47%
可选消费	23.86	3.19	0.56	13.36%	6.75%
主要消费	45.04	7.37	0.64	16.36%	12.82%
医药卫生	29.27	4.82	0.54	16.48%	10.70%
金融地产	17.00	2.81	0.54	16.55%	1.72%
信息技术	35.65	3.78	0.34	10.60%	6.27%
电信业务	22.30	2.41	0.53	10.80%	8.08%
公用事业	22.22	2.35	0.46	10.56%	5.08%

权重最大10只股票

沪深300	中证800	上证指数	上证180
中信证券 34.24 -13.62% 4.33%	中信证券 34.24 -13.62% 3.36%	中国石油 17.92 0.08% 16.06%	中信证券 34.24 -13.62% 6.26%
中国神华 47.29 -2.25% 3.72%	中国神华 47.29 -2.25% 2.88%	工商银行 5.88 -11.71% 8.17%	中国神华 47.29 -2.25% 5.38%
招商银行 29.66 -15.28% 3.41%	招商银行 29.66 -15.28% 2.64%	中国石化 13.53 7.72% 5.24%	招商银行 29.66 -15.28% 4.93%
浦发银行 28.12 -13.21% 3.04%	浦发银行 28.12 -13.21% 2.36%	中国银行 4.76 -9.33% 4.68%	浦发银行 28.12 -13.21% 4.39%
万科A 19.75 -18.96% 2.85%	万科A 19.75 -18.96% 2.21%	中国神华 47.29 -2.25% 4.32%	中国联通 9.74 5.75% 2.85%
中国联通 9.74 5.75% 1.97%	中国联通 9.74 5.75% 1.53%	中国人寿 30.21 -17.66% 3.48%	民生银行 7.21 -17.69% 2.81%
民生银行 7.21 -17.69% 1.94%	民生银行 7.21 -17.69% 1.51%	招商银行 29.66 -15.28% 1.98%	工商银行 5.88 -11.71% 2.45%
工商银行 5.88 -11.71% 1.69%	工商银行 5.88 -11.71% 1.31%	交通银行 8.81 -18.65% 1.71%	宝钢股份 12.36 -8.95% 2.24%
宝钢股份 12.36 -8.95% 1.55%	宝钢股份 12.36 -8.95% 1.20%	中国平安 56.30 -17.67% 1.49%	建设银行 7.15 -14.37% 2.22%
贵州茅台 168.14 -8.19% 1.51%	贵州茅台 168.14 -8.19% 1.17%	中信证券 34.24 -13.62% 1.26%	贵州茅台 168.14 -8.19% 2.19%

涨幅最高10只股票

沪深300	中证800	上证指数	上证180
华北制药 9.59 35.07%	中卫国脉 11.97 59.81%	四川金顶 9.95 49.85%	亿阳信通 16.39 23.89%
锦州港 9.03 30.49%	华北制药 9.59 35.07%	国通管业 23.00 44.84%	瀚安环能 78.06 19.67%
瀚安环能 78.06 19.67%	远兴能源 20.24 32.55%	丹科B股 10.49 44.64%	航天机电 10.46 17.62%
航天机电 10.46 17.62%	重庆路桥 13.29 32.50%	云南城投 26.66 35.67%	新疆天业 14.98 16.16%
粤电力A 8.80 15.79%	诚志股份 13.86 32.25%	华北制药 9.59 35.07%	重庆钢铁 7.57 14.52%
辽通化工 10.82 15.35%	中创信测 16.35 32.17%	四川路桥 9.37 34.43%	广汇股份 16.35 12.45%
山东海化 12.78 14.72%	柳化股份 19.97 30.69%	重庆路桥 13.29 32.50%	博导股份 4.77 11.97%
重庆钢铁 7.57 14.52%	锦州港 9.03 30.49%	中创信测 16.35 32.17%	国电电力 8.04 11.82%
徐工科技 16.49 13.33%	凌钢股份 14.45 29.25%	柳化股份 19.97 30.69%	天坛生物 23.52 10.01%
广汇股份 16.35 12.45%			

跌幅最大10只股票

沪深300	中证800	上证指数	上证180
许继电气 13.86 -47.06%	许继电气 13.86 -47.06%	长百集团 7.29 -42.60%	广电信息 6.62 -35.54%
宏达股份 27.30 -34.25%	广电信息 6.62 -35.54%	春天股份 5.51 -35.86%	宏达股份 27.30 -34.25%
中国宝安 7.34 -34.09%	宏达股份 27.30 -34.25%	广电信息 6.62 -35.54%	广电电子 5.82 -26.24%
保利地产 17.30 -24.65%	中国宝安 7.34 -34.09%	*ST耀华 6.38 -34.76%	保利地产 17.30 -24.65%
东方电气 33.29 -24.01%	中关村 10.02 -32.11%	宏达股份 27.30 -34.25%	福耀玻璃 9.90 -23.12%
福耀玻璃 9.90 -23.12%	两面针 20.40 -27.43%	上电B股 3.59 -31.34%	吉恩镍业 29.99 -22.90%
招商地产 18.21 -23.10%	普开股份 16.12 -27.03%	百大集团 8.36 -30.13%	上海汽车 12.34 -21.60%
吉恩镍业 29.99 -22.90%	广电电子 5.82 -26.24%	两面针 20.40 -27.43%	中船股份 18.40 -20.07%
美的电器 17.12 -22.31%	亿城股份 7.26 -25.38%	天鸿宝业 16.12 -27.03%	北辰实业 8.38 -19.92%
泰达股份 9.62 -21.99%	岷江水电 6.80 -25.19%	荣华实业 8.27 -26.49%	好当家 11.39 -19.68%

正向贡献度最大10只股票

沪深300	中证800	上证指数	上证180
中信证券 34.24 -13.62% 7.63%	中信证券 34.24 -13.62% 7.04%	工商银行 5.88 -11.71% 16.24%	中信证券 34.24 -13.62% 10.95%
万科A 19.75 -18.96% 6.98%	万科A 19.75 -18.96% 6.45%	中国人寿 30.21 -17.66% 10.44%	招商银行 29.66 -15.28% 9.67%
招商银行 29.66 -15.28% 6.73%	招商银行 29.66 -15.28% 6.22%	中国银行 4.76 -9.33% 7.42%	浦发银行 28.12 -13.21% 7.45%
浦发银行 28.12 -13.21% 5.19%	浦发银行 28.12 -13.21% 4.79%	交通银行 8.81 -18.65% 5.41%	民生银行 7.21 -17.69% 6.38%
民生银行 7.21 -17.69% 4.44%	民生银行 7.21 -17.69% 4.10%	招商银行 29.66 -15.28% 5.13%	中国平安 56.30 -17.67% 4.22%
中国平安 56.30 -17.67% 2.94%	中国平安 56.30 -17.67% 2.71%	中国平安 56.30 -17.67% 4.47%	建设银行 7.15 -14.37% 4.09%
工商银行 5.88 -11.71% 2.56%	工商银行 5.88 -11.71% 2.37%	中国远洋 26.24 -15.98% 3.01%	工商银行 5.88 -11.71% 3.68%
中国人寿 30.21 -17.66% 2.47%	中国人寿 30.21 -17.66% 2.28%	中国大保 24.27 -17.08% 3.00%	中国人寿 30.21 -17.66% 3.54%
五粮液 22.60 -20.56% 2.18%	五粮液 22.60 -20.56% 2.01%	中信证券 34.24 -13.62% 2.91%	宝钢股份 12.36 -8.95% 2.57%
深发展A 25.23 -14.82% 2.12%	深发展A 25.23 -14.82% 1.95%	兴业银行 34.50 -14.55% 2.36%	武钢股份 15.07 -11.04% 2.31%

反向贡献度最大10只股票

沪深300	中证800	上证指数	上证180
中国联通 9.74 5.75% -1.47%	中国联通 9.74 5.75% -1.35%	中国石化 13.53 7.72% -6.87%	中国联通 9.74 5.75% -2.10%
中兴通讯 69.33 12.09% -1.24%	中兴通讯 69.33 12.09% -1.15%	中国联通 9.74 5.75% -1.12%	瀚安环能 78.06 19.67% -1.74%
瀚安环能 78.06 19.67% -1.21%	瀚安环能 78.06 19.67% -1.12%	瀚安环能 78.06 19.67% -1.12%	中国石化 13.53 7.72% -1.66%
中国石化 13.53 7.72% -1.15%	中国石化 13.53 7.72% -1.07%	华能国际 10.44 8.07% -0.71%	国电电力 8.04 11.82% -1.60%
国电电力 8.04 11.82% -1.12%	国电电力 8.04 11.82% -1.03%	中煤能源 20.36 3.98% -0.70%	华北制药 9.59 35.07% -1.23%
华北制药 9.59 35.07% -0.85%	华北制药 9.59 35.07% -0.79%	长江电力 14.65 4.72% -0.61%	长江电力 14.65 4.72% -1.15%
长江电力 14.65 4.72% -0.80%	长江电力 14.65 4.72% -		