公司代码：600352 公司简称：浙江龙盛

浙江龙盛集团股份有限公司

2021年第一季度报告

一、重要提示

1.1 公司董事会、监事会及董事、监事、高级管理人员保证季度报告内容的真实、准确、完整，不存在虚假记载、误导性陈述或者重大遗漏，并承担个别和连带的法律责任。

1.2 公司全体董事出席董事会审议季度报告。

1.3 公司负责人阮伟祥、主管会计工作负责人卢邦义及会计机构负责人（会计主管人员）郭维君保证季度报告中财务报表的真实、准确、完整。

1.4 本公司第一季度报告未经审计。

二、公司主要财务数据和股东变化

2.1 主要财务数据

单位：元 币种：人民币

	本报告期末	上年度末	本报告期末比上年度末增减(%)
总资产	59,575,454,708.85	56,314,538,994.82	5.79
归属于上市公司股东的净资产	28,776,980,809.18	27,726,122,766.44	3.79
	年初至报告期末	上年初至上年报告期末	比上年同期增减(%)
经营活动产生的现金流量净额	337,532,600.65	1,038,805,715.71	-67.51
	年初至报告期末	上年初至上年报告期末	比上年同期增减（%）
营业收入	4,174,336,667.64	4,200,077,352.89	-0.61
归属于上市公司股东的净利润	1,068,791,971.38	1,175,907,654.17	-9.11
归属于上市公司股东的扣除非经常性损益的净利润	768,158,694.24	799,970,024.80	-3.98
加权平均净资产收益率（%）	3.78	4.68	减少 0.90 个百分点
基本每股收益（元/股）	0.3322	0.3696	-10.12
稀释每股收益（元/股）	0.3322	0.3696	-10.12
扣除非经常性损益后的基本每股收益（元/股）	0.2387	0.2515	-5.09
扣除非经常性损益后的加权平均净资产收益率（%）	2.72	3.18	-0.46

非经常性损益项目和金额

√适用 □不适用

单位：元 币种：人民币

项目	本期金额	说明
非流动资产处置损益	-5,530,650.15	
越权审批，或无正式批准文件，或偶发性的税收返还、减免		
计入当期损益的政府补助，但与公司正常经营业务密切相关，符合国家政策规定、按照一定标准定额或定量持续享受的政府补助除外	191,338,827.21	
计入当期损益的对非金融企业收取的资金占用费	1,634,994.56	
企业取得子公司、联营企业及合营企业的投资成本小于取得投资时应享有被投资单位可辨认净资产公允价值产生的收益		
非货币性资产交换损益		
委托他人投资或管理资产的损益		
因不可抗力因素，如遭受自然灾害而计提的各项资产减值准备		
债务重组损益		
企业重组费用，如安置职工的支出、整合费用等		
交易价格显失公允的交易产生的超过公允价值部分的损益		
同一控制下企业合并产生的子公司期初至合并日的当期净损益		
与公司正常经营业务无关的或有事项产生的损益		
除同公司正常经营业务相关的有效套期保值业务外，持有交易性金融资产、衍生金融资产、交易性金融负债、衍生金融负债产生的公允价值变动损益，以及处置交易性金融资产、衍生金融资产、交易性金融负债、衍生金融负债和其他债权投资取得的投资收益	164,685,560.45	
单独进行减值测试的应收款项、合同资产减值准备转回	100,000.00	
对外委托贷款取得的损益	1,664,570.23	
采用公允价值模式进行后续计量的投资性房地产公允价值变动产生的损益	-6,979,254.45	
根据税收、会计等法律、法规的要求对当期损益进行一次性调整对当期损益的影响		
受托经营取得的托管费收入		
除上述各项之外的其他营业外收入和支出	12,463,401.61	
其他符合非经常性损益定义的损益项目		
少数股东权益影响额（税后）	-2,323,438.12	
所得税影响额	-56,420,734.20	
合计	300,633,277.14	

2.2 截止报告期末的股东总数、前十名股东、前十名流通股东（或无限售条件股东）持股情况表

单位：股

股东总数（户）	182,729					
前十名股东持股情况						
股东名称（全称）	期末持股数量	比例(%)	持有有限售条件股份数量	质押或冻结情况		股东性质
				股份状态	数量	
阮水龙	389,653,992	11.98	0	无	0	境内自然人
阮伟祥	346,321,538	10.65	0	质押	35,000,000	境内自然人
香港中央结算有限公司	76,599,942	2.35	0	无	0	境外法人
浙江龙盛集团股份有限公司－2020年员工持股计划	70,000,070	2.15	0	无	0	其他
国泰君安君得鑫两年持有期混合型集合资产管理计划	50,000,000	1.54	0	无	0	其他
中央汇金资产管理有限责任公司	49,668,500	1.53	0	无	0	国有法人
潘小成	42,645,207	1.31	0	无	0	境内自然人
基本养老保险基金一零零三组合	35,344,631	1.09	0	无	0	其他
阮兴祥	34,238,202	1.05	0	质押	15,000,000	境内自然人
国泰君安君得明混合型集合资产管理计划	30,000,000	0.92	0	无	0	其他

前十名无限售条件股东持股情况			
股东名称	持有无限售条件流通股的数量	股份种类及数量	
		种类	数量
阮水龙	389,653,992	人民币普通股	389,653,992
阮伟祥	346,321,538	人民币普通股	346,321,538
香港中央结算有限公司	76,599,942	人民币普通股	76,599,942
浙江龙盛集团股份有限公司－2020年员工持股计划	70,000,070	人民币普通股	70,000,070
国泰君安君得鑫两年持有期混合型集合资产管理计划	50,000,000	人民币普通股	50,000,000
中央汇金资产管理有限责任公司	49,668,500	人民币普通股	49,668,500
潘小成	42,645,207	人民币普通股	42,645,207
基本养老保险基金一零零三组合	35,344,631	人民币普通股	35,344,631
阮兴祥	34,238,202	人民币普通股	34,238,202
国泰君安君得明混合型集合资产管理计划	30,000,000	人民币普通股	30,000,000
上述股东关联关系或一致行动的说明	(1)公司股东阮水龙与阮伟祥为父子关系，存在一致行动关系。 (2)公司未知其他股东之间是否存在关联关系或一致行动关系。		
表决权恢复的优先股股东及持股数量的说明	不适用。		

2.3 截止报告期末的优先股股东总数、前十名优先股股东、前十名优先股无限售条件股东持股情况表

□适用 √不适用

三、重要事项

3.1 公司主要会计报表项目、财务指标重大变动的情况及原因

√适用 □不适用

单位：元 币种：人民币

资产负债表项目	期末数	期初数	变动幅度	变动原因说明(30%以上)
应收票据	2,288,924,445.80	1,752,918,375.66	30.58%	主要系本期用于托收的银行承兑汇票增加较多所致。
应收款项融资	472,533,674.93	1,263,734,446.98	-62.61%	主要系本期公司银行承兑汇票背书转让较少所致。
预付款项	392,964,513.58	243,814,276.22	61.17%	主要系本期预付原材料采购款增加所致。
其他非流动金融资产	6,968,099,057.67	5,053,091,045.86	37.90%	主要系本期对外投资增加所致。
使用权资产	209,374,590.66	0.00	不适用	主要系本期执行新租赁准则，新增此科目所致。
其他非流动资产	160,092,331.46	100,068,513.80	59.98%	主要系本期工程预付款增加所致。
短期借款	10,113,176,551.45	7,051,862,950.05	43.41%	主要系补充短期流动资金需要所致。
交易性金融负债	22,552,637.13	6,744,898.51	234.37%	主要系本期衍生金融负债（掉期交易）公允价值变动所致。
预收款项	0.00	549,538.00	-100.00%	主要系本期房租预收款减少所致。
合同负债	1,633,216,867.71	1,244,003,874.23	31.29%	主要系本期子公司预收售房款增加所致。
应交税费	402,260,560.76	597,405,089.41	-32.67%	主要系本期交纳了上年的应交增值税和企业所得税较多所致。
其他应付款	593,397,203.81	332,424,417.02	78.51%	主要系本期子公司商品房开盘，预收购房定金较多所致。
一年内到期的非流动负债	200,754,753.13	3,334,648,061.44	-93.98%	主要系本期偿还一年内到期的公司债本息所致。
其他流动负债	479,533,645.85	1,263,649,127.38	-62.05%	主要系本期偿还超短期融资券所致。
预计负债	49,905,045.04	30,348,039.71	64.44%	主要系本期子公司计提了相关费用所致。
利润表项目	本期数	上年同期数	变动幅度	变动原因说明(30%以上)
税金及附加	31,762,207.21	23,474,367.02	35.31%	主要系本期计提的城建税和教育费附加，较上年同期增加所致。
其他收益	189,995,521.44	439,819,781.75	-56.80%	主要系本期收到的政府补助较上年同期减少所致。
投资收益	320,553,972.76	132,477,009.31	141.97%	主要系本期收到投资处置收益增加所致。
信用减值损失	-22,259,065.64	-36,181,004.18	不适用	主要系本期计提的应收账款坏账损失较上年同期减少所致。
资产处置收益	-5,505,209.56	47,078.61	-11793.65%	主要系本期固定资产处置收益较上年同期减少所致。
少数股东损益	59,820,089.71	33,096,034.61	80.75%	主要系本期有少数股东权益的子公司净利润较上年同期增加所致。
现金流量表项目	本期数	上年同期数	变动幅度	变动原因说明(30%以上)
经营活动产生的现金流量净额	337,532,600.65	1,038,805,715.71	-67.51%	主要系本期销售收到的现金，以及收到的政府补助较上年同期减少所致。
投资活动产生的现金流量净额	-1,897,388,929.50	-15,532,810.85	不适用	主要系本期对外投资较上年同期增加所致。
筹资活动产生的现金流量净额	1,256,444,796.33	734,828,564.21	70.98%	主要系本期发行20亿元公司债所致。

3.2 重要事项进展情况及其影响和解决方案的分析说明

□适用 √不适用

3.3 报告期内超期未履行完毕的承诺事项

□适用 √不适用

3.4 预测年初至下一报告期期末的累计净利润可能为亏损或者与上年同期相比发生重大变动的警示及原因说明

□适用 √不适用

公司名称 浙江龙盛集团股份有限公司

法定代表人 阮伟祥

日期 2021年4月29日

证券代码：600352 证券简称：浙江龙盛 公告编号：2021-028号

浙江龙盛集团股份有限公司第八届监事会第十二次会议决议公告

本公司监事会及全体监事保证本公告内容不存在任何虚假记载、误导性陈述或者重大遗漏，并对其内容的真实性、准确性和完整性承担个别及连带责任。

一、监事会会议召开情况

浙江龙盛集团股份有限公司于2021年4月24日以专人送达、电子邮件等方式向全体监事发出关于召开监事会会议的通知和材料，通知定于2021年4月29日在公司办公大楼四楼411会议室以现场表决方式召开公司第八届监事会第十二次会议。会议应出席监事3人，实际出席监事3人，会议由公司监事会主席张霞女士主持。会议符合《公司法》等有关法律、法规、规章以及《公司章程》的有关规定。

二、监事会会议审议情况

审议通过公司《2021年第一季度报告》的议案

公司监事会根据《证券法》、上海证券交易所《股票上市规则》，对董事会编制的公司2021年第一季度报告进行了认真严格的审核，并提出了如下的书面审核意见，与会全体监事一致认为：

（一）公司2021年第一季度报告的编制和审议程序符合法律、法规、公司章程和公司内部管理制度的各项规定。

（二）公司2021年第一季度报告的内容和格式符合中国证监会和上海证券交易所的各项规定，所包含的信息能从各个方面真实地反映出公司2021年第一季度的经营管理和财务状况等事项。

（三）监事会没有发现参与2021年第一季度报告编制和审议的人员有违反保密规定的行为。

（四）公司全体监事保证公司2021年第一季度报告所披露的信息真实、准确、完整，承诺其中不存在虚假记载、误导性陈述或重大遗漏，并对其内容的真实性、准确性和完整性承担个别及连带责任。

同意本议案的3票，反对0票，弃权0票，《浙江龙盛2021年第一季度报告》详见上海证券交易所网站（http://www.sse.com.cn）。

特此公告。

浙江龙盛集团股份有限公司
监 事 会
二〇二一年四月三十日

证券代码：600352 证券简称：浙江龙盛 公告编号：2021-029号

浙江龙盛集团股份有限公司2021年第一季度主要经营数据公告

本公司董事会及全体董事保证本公告内容不存在任何虚假记载、误导性陈述或者重大遗漏，并对其内容的真实性、准确性和完整性承担个别及连带责任。

根据上海证券交易所《上市公司行业信息披露指引第十八号——化工》、《关于做好上市公司2021年第一季度报告披露工作的通知》的要求，浙江龙盛集团股份有限公司（以下简称"公司"）现将2021年第一季度主要经营数据披露如下：

一、主要产品的产量、销量及收入实现情况

主要产品	产量（吨）	销量（吨）	营业收入（元）
染料	62,844	64,075	2,359,286,338.97
助剂	12,151	17,818	245,734,481.94
中间体	21,283	20,915	983,349,457.01

注：上述产品销量包含了部分外购成品再销售的量。

二、主要产品和原材料的价格变动情况

（一）主要产品价格(不含增值税)波动情况



（二）主要原料价格(不含增值税)波动情况

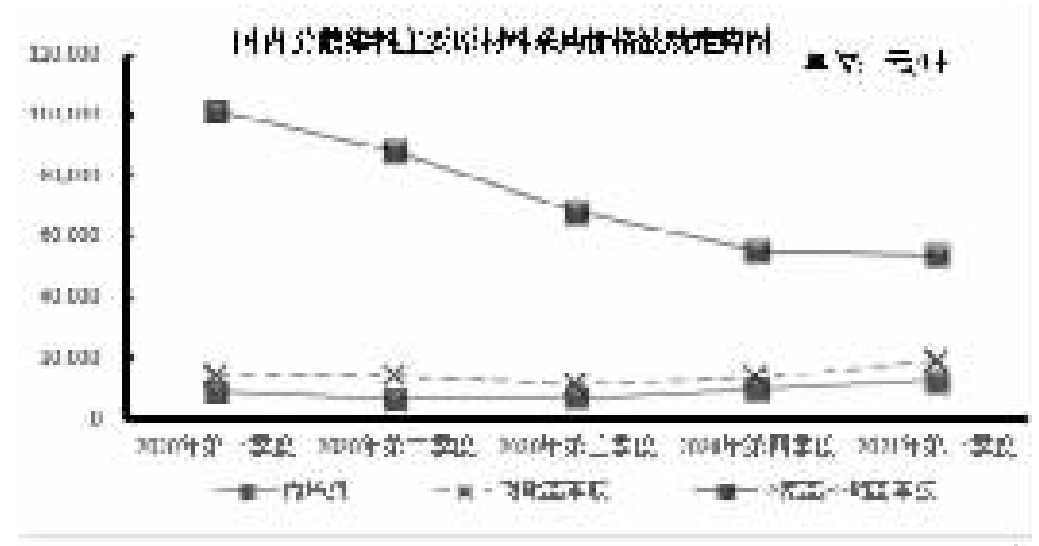

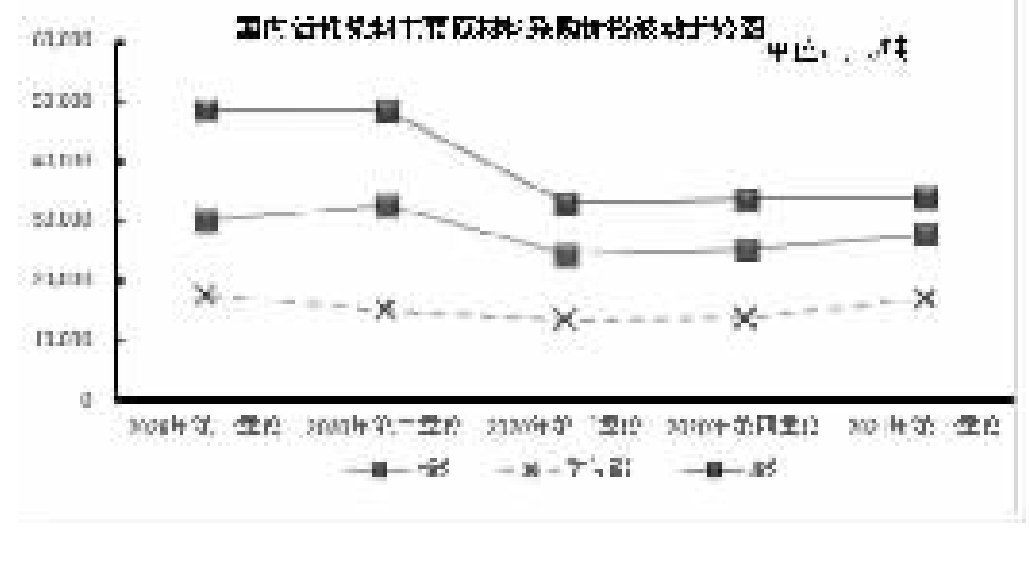



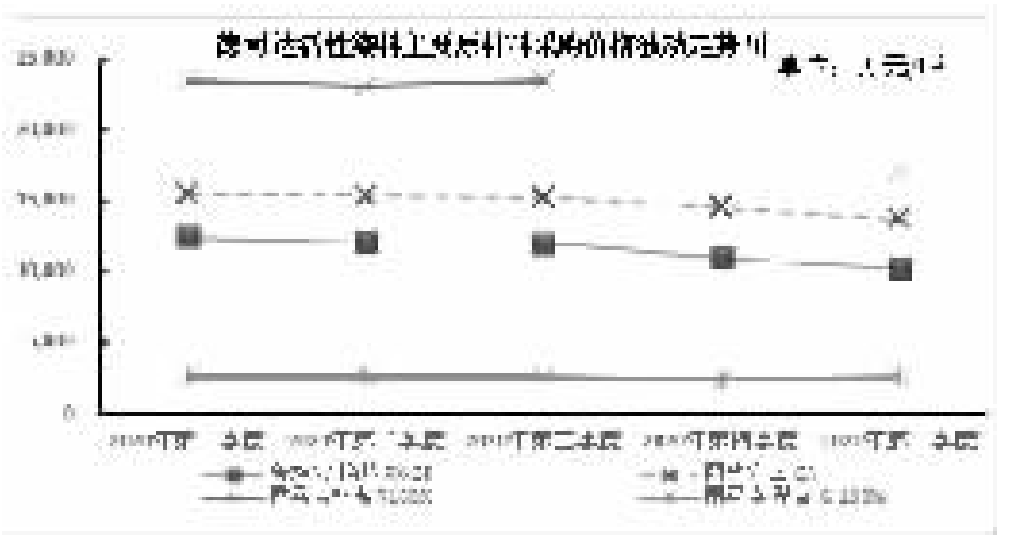

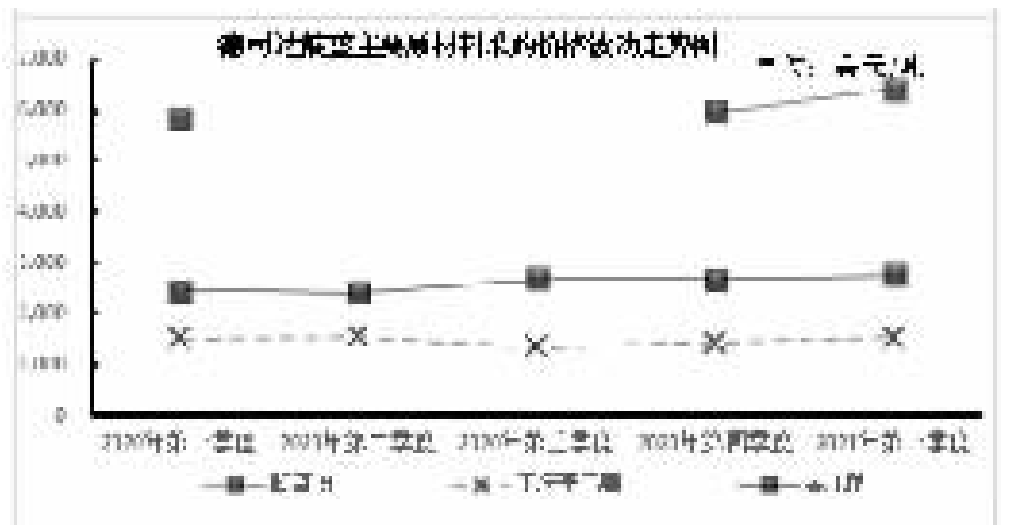

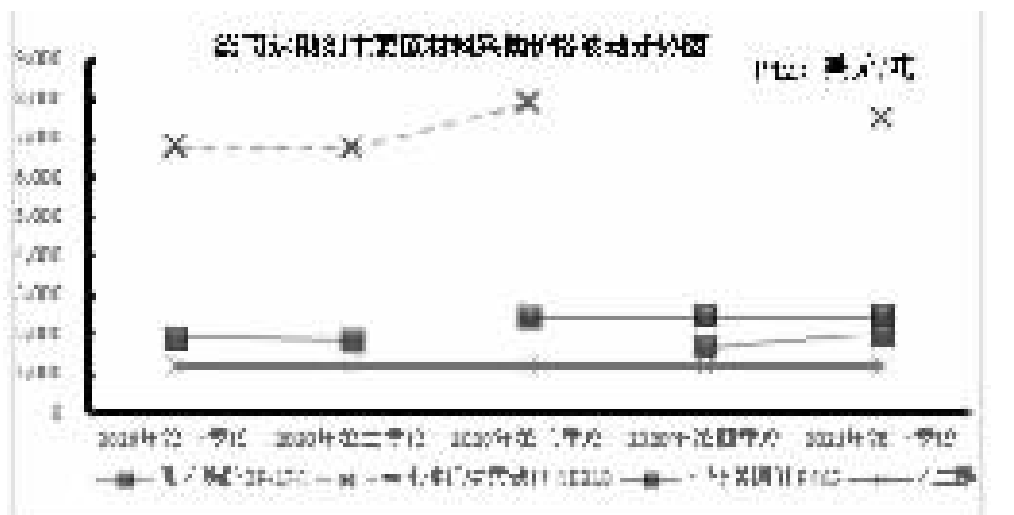

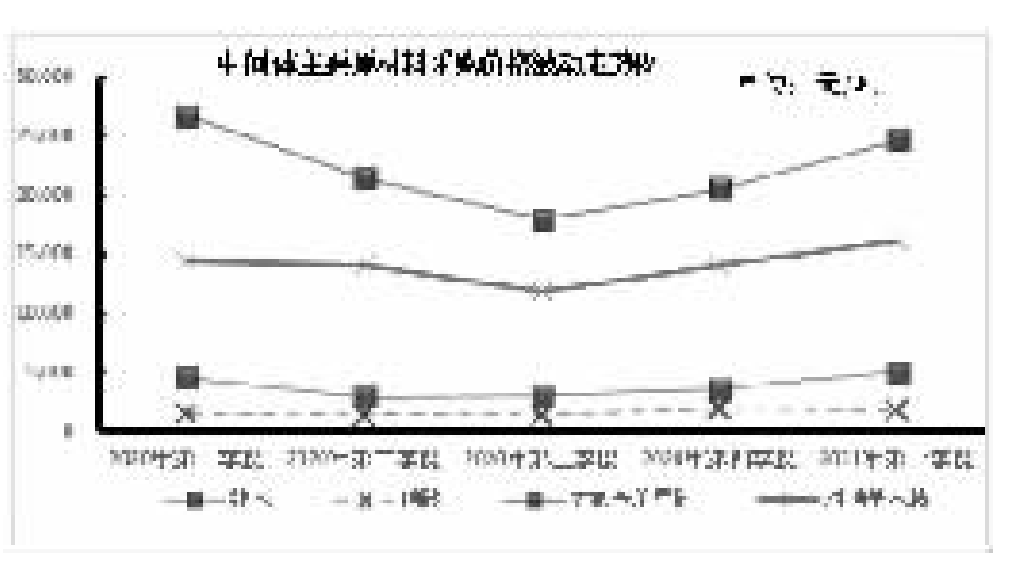

注：价格断档现象为该原料在该季度未采购，故无数据采集。

三、报告期内无其他对公司生产经营具有重大影响的事项。

特此公告。

浙江龙盛集团股份有限公司
董 事 会
二〇二一年四月三十日

公司代码：688356 公司简称：键凯科技

北京键凯科技股份有限公司

2021年第一季度报告

一、重要提示

1.1 公司董事会、监事会及董事、监事、高级管理人员保证季度报告内容的真实、准确、完整，不存在虚假记载、误导性陈述或者重大遗漏，并承担个别和连带的法律责任。

1.2 公司全体董事出席董事会审议季度报告。

1.3 公司负责人赵宣、主管会计工作负责人韩磊及会计机构负责人（会计主管人员）李春雷保证季度报告中财务报表的真实、准确、完整。

1.4 本公司第一季度报告未经审计。

二、公司主要财务数据和股东变化

2.1 主要财务数据

单位：元 币种：人民币

	本报告期末	上年度末	本报告期末比上年度末增减(%)
总资产	959,920,354.30	900,611,434.81	6.59
归属于上市公司股东的净资产	896,444,896.38	856,243,364.98	4.70
	年初至报告期末	上年初至上年报告期末	比上年同期增减(%)
经营活动产生的现金流量净额	6,243,487.18	-2,082,630.90	不适用
	年初至报告期末	上年初至上年报告期末	比上年同期增减（%）
营业收入	69,918,824.65	27,019,555.82	158.77
归属于上市公司股东的净利润	35,993,273.76	10,922,899.96	229.52
归属于上市公司股东的扣除非经常性损益的净利润	35,098,097.77	10,225,724.72	243.23
加权平均净资产收益率（%）	4.12	4.83	减少 0.71 个百分点
基本每股收益（元/股）	0.60	0.24	150.00
稀释每股收益（元/股）	0.60	0.24	150.00
研发投入占营业收入的比例（%）	8.73	16.48	减少 7.76 个百分点

非经常性损益项目和金额

√适用 □不适用

单位：元 币种：人民币

项目	本期金额	说明
非流动资产处置损益	-800.02	
计入当期损益的政府补助，但与公司正常经营业务密切相关，符合国家政策规定、按照一定标准定额或定量持续享受的政府补助除外	26,147.58	
除同公司正常经营业务相关的有效套期保值业务外，持有交易性金融资产、衍生金融资产、交易性金融负债、衍生金融负债产生的公允价值变动损益，以及处置交易性金融资产、衍生金融资产、交易性金融负债、衍生金融负债和其他债权投资取得的投资收益	1,027,800.66	
所得税影响额	-157,972.23	
合计	895,175.99	

2.2 截止报告期末的股东总数、前十名股东、前十名无限售条件股东持股情况表

单位：股

股东总数（户）	3,788						
前十名股东持股情况							
股东名称（全称）	期末持股数量	比例(%)	持有有限售条件股份数量	包含转融通借出股份的限售股份数量	质押或冻结情况		股东性质
					股份状态	数量	
XUAN ZHAO	14,866,610	24.78	14,866,610	14,866,610	无	0	境外自然人
吴凯庭	9,145,847	15.24	9,145,847	9,145,847	无	0	境外自然人
刘慧民	8,921,381	14.87	8,921,381	8,921,381	无	0	境内自然人
朱飞鸿	2,976,171	4.96	2,976,171	2,976,171	无	0	境内自然人
北京键业腾飞企业管理咨询中心（有限合伙）	2,250,000	3.75	2,250,000	2,250,000	无	0	境内非国有法人
上海曼路投资管理合伙企业（有限合伙）	2,222,992	3.70	2,222,992	2,222,992	无	0	境内非国有法人
北京天逸希慧投资管理中心（有限合伙）	1,881,001	3.14	1,881,001	1,881,001	无	0	境内非国有法人
北京键凯科技股份有限公司未确认持有人证券专用账户	1,881,001	3.14	1,881,001	1,881,001	无	0	境内非国有法人
招商银行股份有限公司－汇添富医疗服务灵活配置混合型证券投资基金	1,085,786	1.81	0	0	无	0	境内非国有法人
国泰君安创新投资有限公司－上海国君创投证鋆三号股权投资合伙企业（有限合伙）	854,997	1.42	854,997	854,997	无	0	其他

前十名无限售条件股东持股情况			
股东名称	持有无限售条件流通股的数量	股份种类及数量	
		种类	数量
招商银行股份有限公司－汇添富医疗服务灵活配置混合型证券投资基金	1,085,786	人民币普通股	1,085,786
中信证券股份有限公司－社保基金17051组合	812,622	人民币普通股	812,622
上海盘京投资管理中心（有限合伙）－盛信2期私募证券投资基金	539,539	人民币普通股	539,539
基本养老保险基金一二零八组合	467,546	人民币普通股	467,546
招商银行股份有限公司－富国科创板两年定期开放混合型证券投资基金	422,552	人民币普通股	422,552
上海黑极资产管理中心（有限合伙）－上海黑极资产价值精选3号（健康中国）私募投资基金	364,341	人民币普通股	364,341
UBS AG	273,524	人民币普通股	273,524
中国农业银行股份有限公司－摩根士丹利华鑫健康产业混合型证券投资基金	268,958	人民币普通股	268,958
中信证券股份有限公司	193,816	人民币普通股	193,816
黄秋波	183,549	人民币普通股	183,549
上述股东关联关系或一致行动的说明	除XUAN ZHAO、吴凯庭为一致行动人以外，未发现其他股东存在关联关系或一致行动关系。		
表决权恢复的优先股股东及持股数量的说明	无		

2.3 截止报告期末的优先股股东总数、前十名优先股股东、前十名优先股无限售条件股东持股情况表

□适用 √不适用

三、重要事项

3.1 公司主要会计报表项目、财务指标重大变动的情况及原因

√适用 □不适用

单位：元

合并资产负债表项目	2021年3月31日	2020年12月31日	增减比例（%）	主要变动原因
货币资金	432,074,402.33	709,867,949.10	-39.13	主要系本期利用闲置募集资金及自有资金购买理财产品导致货币资金余额减少
交易性金融资产	258,129,097.13		不适用	主要系本期利用闲置募集资金及自有资金购买理财产品等
应收账款	84,938,751.66	46,109,602.50	84.21	主要系公司营业收入增加，应收账款余额相应增加
预付款项	21,423,173.15	2,545,610.32	741.57	主要系公司募投项目"医用药用聚乙二醇及其衍生物产业化与应用成果转化项目"建设相关预付款增加所致
其他应收款	3,166,599.33	2,352,619.53	34.60	主要系公司销售业务增长，为客户代垫的运费增加所致
在建工程	212,675.88	772,315.59	-72.46	主要系公司将已达到可使用状态的在建工程转入固定资产所致
使用权资产	8,337,807.13		不适用	执行新租赁准则，系公司租赁的一年期以上的办公室资产
递延所得税资产	5,037,462.50	3,484,842.57	44.55	主要系公司本期实施股权激励计划产生的股份支付费用，计提递延所得税资产增加
其他非流动资产	10,570,945.01	3,332,252.44	217.23	主要系公司本期购买的生产设备和公司募投项目设备预付款增加所致
短期借款		500,000.00	-100.00	主要系公司本期归还借款所致
应付账款	3,314,933.06	2,199,401.74	50.72	主要系公司本期订单量增加，相关存货备货采购增加导致应付货款增加
合同负债	13,347,437.09	4,855,882.81	174.87	主要系客户的订单量增加，预收款项增加所致
应付职工薪酬	1,802,996.95	5,777,278.95	-68.79	主要系公司上年年末计提奖金在本年已发放导致余额减少
应交税费	11,621,461.85	7,648,150.85	51.95	主要系公司本期计提一季度所得税增加所致
一年内到期的非流动负债	2,779,061.59		不适用	执行新租赁准则，列报一年内到期的非流动负债
其他流动负债	1,735,166.82	542,472.94	219.86	根据IFRS15重分类合同负债中对应的销项税
租赁负债	5,633,186.85		不适用	执行新租赁准则，系公司租赁的一年期以上的办公室资产对应的租赁负债
其他综合收益	-1,831,954.63	-1,391,278.94	31.67	汇率变动所致
合并利润表项目	2021年1-3月发生额	2020年1-3月发生额	增减比例（%）	主要变动原因
营业收入	69,918,824.65	27,019,555.82	158.77	主要系本期公司产品销售订单增加以及一季度发货量较去年同期疫情期间明显增加所致
营业成本	10,480,298.22	4,848,067.11	116.17	主要系公司本期销售收入增加对应营业成本较去年同期增加
税金及附加	1,151,340.75	510,915.65	125.35	主要系本期营业收入增加，相应税金和附加随之增加
销售费用	774,273.32	349,008.13	121.85	主要系本期市场销售费用和薪酬较去年同期增加所致
管理费用	10,714,451.44	4,685,545.17	128.67	主要系公司本期开始实施股权激励计划产生的股份支付费用增加所致
研发费用	6,103,116.00	4,454,023.05	37.02	主要系公司本期研发项目投入的人工费用和委外研发费较去年同期增加所致
财务费用	-2,199,507.38	-612,842.33	258.90	主要系人民币对美元汇率上升产生的汇兑收益增加所致
其他收益	26,147.58	741,503.65	-96.47	主要系本期公司收到的与日常活动相关的政府补助较去年同期减少所致
投资收益	943,428.66	78,702.51	1,098.73	主要系本期公司收到的结构性存款收益所致
公允价值变动收益	84,372.00		不适用	主要系公司购买的保本浮动收益理财产品公允价值变动
信用减值损失	-1,750,060.07	-364,519.88	380.10	主要系本期计提的应收账款坏账损失增加所致
资产减值损失	-272,354.19	-590,079.75	-53.84	主要系本期计提的存货减值损失较去年同期减少所致
所得税费用	5,932,312.50	1,727,545.61	243.40	主要系本期销售收入增加和利润总额增加所致
合并现金流量项目	2021年1-3月发生额	2020年1-3月发生额	增减比例（%）	主要变动原因
经营活动产生的现金流量净额	6,243,487.18	-2,082,630.90	不适用	主要系本期营业收入增加和上期末应收款项回款带来的经营性现金流入增加所致
投资活动产生的现金流量净额	-283,369,778.66	-3,589,621.86	-7,794.14	主要系本期购买的理财产品较上年同期增加所致
筹资活动产生的现金流量净额	-1,203,506.58	-354,130.63	-239.85	主要系本期归还借款所致

3.2 重要事项进展情况及其影响和解决方案的分析说明

√适用 □不适用

股权激励实施进展情况

（1）2021年1月18日，公司召开第二届董事会第七次会议、第二届监事会第七次会议，审议通过了《关于公司〈2021年限制性股票激励计划（草案）〉及其摘要的议案》《关于公司〈2021年限制性股票激励计划实施考核管理办法〉的议案》以及《关于提请股东大会授权董事会办理2021年限制性股票激励计划相关事宜的议案》等议案；公司独立董事就本激励计划相关议案发表了独立意见。（公告编号：2021-003、2021-004）

（2）2021年2月5日，公司召开2021年第一次临时股东大会，审议通过了上述议案，并授予公司董事会确定限制性股票授予日、在激励对象符合条件时向激励对象授予限制性股票并办理授予限制性股票所必需的全部事宜。（公告编号：2021-010）

（3）2021年2月8日，公司召开第二届董事会第八次会议、第二届监事会第八次会议，审议通过了《关于向激励对象首次授予限制性股票的议案》；公司独立董事对该议案发表了独立意见，认为授予条件已经成就，激励对象主体资格合法有效，确定的授予日符合相关规定；监事会对授予日的激励对象名单进行核实并发表了核查意见。（公告编号：2021-12、2021-13、2021-14）

3.3 报告期内超期未履行完毕的承诺事项

□适用 √不适用

3.4 预测年初至下一报告期期末的累计净利润可能为亏损或者与上年同期相比发生重大变动的警示及原因说明

□适用 √不适用

公司名称 北京键凯科技股份有限公司

法定代表人 赵宣

日期 2021年4月29日

公司代码：688070 公司简称：纵横股份

成都纵横自动化技术股份有限公司

2021年第一季度报告

一、重要提示

1.1 公司董事会、监事会及董事、监事、高级管理人员保证季度报告内容的真实、准确、完整，不存在虚假记载、误导性陈述或者重大遗漏，并承担个别和连带的法律责任。

1.2 公司全体董事出席董事会审议季度报告。

1.3 公司负责人任斌、主管会计工作负责人刘鹏及会计机构负责人（会计主管人员）张剑英保证季度报告中财务报表的真实、准确、完整。

1.4 本公司第一季度报告未经审计。

二、公司主要财务数据和股东变化

2.1 主要财务数据

单位：元 币种：人民币

	本报告期末	上年度末	本报告期末比上年度末增减(%)
总资产	813,777,954.91	426,240,857.42	90.92
归属于上市公司股东的净资产	725,585,468.90	291,332,011.97	149.06
	年初至报告期末	上年初至上年报告期末	比上年同期增减(%)
经营活动产生的现金流量净额	-66,428,068.41	-42,078,669.24	不适用
	年初至报告期末	上年初至上年报告期末	比上年同期增减（%）
营业收入	21,380,793.91	18,217,289.41	17.37
归属于上市公司股东的净利润	-11,879,813.84	-3,140,193.99	不适用
归属于上市公司股东的扣除非经常性损益的净利润	-12,006,402.90	-3,534,251.81	不适用
加权平均净资产收益率（%）	-2.74	-1.19	减少 1.55 个百分点
基本每股收益（元/股）	-0.16	-0.05	220.00
稀释每股收益（元/股）	-0.16	-0.05	220.00
研发投入占营业收入的比例（%）	32.08	28.71	增加 3.37 个百分点

非经常性损益项目和金额

√适用 □不适用

单位：元 币种：人民币

项目	本期金额	说明
非流动资产处置损益	-472,743.87	
越权审批，或无正式批准文件，或偶发性的税收返还、减免		
计入当期损益的政府补助，但与公司正常经营业务密切相关，符合国家政策规定、按照一定标准定额或定量持续享受的政府补助除外	260,000.00	
计入当期损益的对非金融企业收取的资金占用费		
企业取得子公司、联营企业及合营企业的投资成本小于取得投资时应享有被投资单位可辨认净资产公允价值产生的收益		
非货币性资产交换损益		
委托他人投资或管理资产的损益	143,505.38	
因不可抗力因素，如遭受自然灾害而计提的各项资产减值准备		
债务重组损益		
企业重组费用，如安置职工的支出、整合费用等		
交易价格显失公允的交易产生的超过公允价值部分的损益		
同一控制下企业合并产生的子公司期初至合并日的当期净损益		
与公司正常经营业务无关的或有事项产生的损益		
除同公司正常经营业务相关的有效套期保值业务外，持有交易性金融资产、衍生金融资产、交易性金融负债、衍生金融负债产生的公允价值变动损益，以及处置交易性金融资产、衍生金融资产、交易性金融负债、衍生金融负债和其他债权投资取得的投资收益	229,658.10	
单独进行减值测试的应收款项、合同资产减值准备转回		
对外委托贷款取得的损益		
采用公允价值模式进行后续计量的投资性房地产公允价值变动产生的损益		
根据税收、会计等法律、法规的要求对当期损益进行一次性调整对当期损益的影响		
受托经营取得的托管费收入		
除上述各项之外的其他营业外收入和支出	-10,317.35	
其他符合非经常性损益定义的损益项目		
少数股东权益影响额（税后）	-1,537.25	
所得税影响额	-21,975.95	
合计	126,589.06	

1.5 截止报告期末的股东总数、前十名股东、前十名无限售条件股东持股情况表

单位：股

股东总数（户）	7,587						
前十名股东持股情况							
股东名称（全称）	期末持股数量	比例(%)	持有有限售条件股份数量	包含转融通借出股份的限售股份数量	质押或冻结情况		股东性质
					股份状态	数量	
任斌	20,502,000	23.41	20,502,000	20,502,000	无	0	境内自然人
王陈	13,668,000	15.61	13,668,000	13,668,000	无	0	境内自然人
成都永信大鹏企业管理中心（有限合伙）	9,000,000	10.28	9,000,000	9,000,000	无	0	其他
深圳市德青投资有限公司	8,640,000	9.87	8,640,000	8,640,000	无	0	境内非国有法人
陈鹏	6,030,000	6.89	6,030,000	6,030,000	无	0	境内自然人
中航南山股权投资基金管理（深圳）有限公司－深圳南山中航无人系统股权投资基金合伙企业（有限合伙）	2,736,000	3.12	2,736,000	2,736,000	无	0	其他
四川商投资本股权投资基金管理有限公司－成都鹰击长空投资中心（有限合伙）	1,576,000	1.80	1,576,000	1,576,000	无	0	其他
深圳市中小担人才股权投资基金管理有限公司－深圳市人才创新创业三号一期股权投资基金合伙企业（有限合伙）	1,560,000	1.78	1,560,000	1,560,000	无	0	其他
国泰君安证券资管－兴业银行－国泰君安君享科创板纵横股份1号战略配售集合资产管理计划	1,422,264	1.62	1,422,264	2,019,264	无	0	其他
成都市香城兴申创业投资有限公司	1,368,000	1.56	1,368,000	1,368,000	无	0	国有法人

前十名无限售条件股东持股情况			
股东名称	持有无限售条件流通股的数量	股份种类及数量	
		种类	数量
中国银行股份有限公司－大成优选混合型证券投资基金（LOF）	876,757	人民币普通股	876,757
赵建平	700,000	人民币普通股	700,000
招商银行股份有限公司－大成优选升级一年持有期混合型证券投资基金	400,000	人民币普通股	400,000
上海迎水投资管理有限公司－迎水飞龙11号私募证券投资基金	310,000	人民币普通股	310,000
成都儒锟投资管理有限公司－儒锟价值六号私募证券投资基金	308,031	人民币普通股	308,031
赵杭萍	275,025	人民币普通股	275,025
成都儒锟投资管理有限公司－儒锟价值二号私募证券投资基金	233,426	人民币普通股	233,426
中国工商银行股份有限公司－诺安灵活配置混合型证券投资基金	219,351	人民币普通股	219,351
上海迎水投资管理有限公司－迎水飞龙9号私募证券投资基金	200,000	人民币普通股	200,000
郑琪乐	198,206	人民币普通股	198,206
上述股东关联关系或一致行动的说明	1、任斌、陈鹏、王陈于2019年11月16日签署《一致行动人协议》，属于一致行动人关系。 2、任斌担任成都永信大鹏企业管理中心（有限合伙）的执行事务合伙人。 3、除以上说明的关联关系之外，公司未知上述前十名无限售条件股东之间是否存在关联关系或一致行动关系。		
表决权恢复的优先股股东及持股数量的说明	不适用		

2.2 截止报告期末的优先股股东总数、前十名优先股股东、前十名优先股无限售条件股东持股情况表

□适用 √不适用

三、重要事项

3.1 公司主要会计报表项目、财务指标重大变动的情况及原因

√适用 □不适用

1、资产负债表中较大变动情况的项目及原因

单位：元 币种：人民币

报表项目	期末余额	期初余额	变动比率（%）	变动原因
货币资金	412,192,403.49	124,112,326.53	232.11	主要系报告期IPO募集资金增加所致
交易性金融资产	89,536,537.44	41,003,677.30	118.36	主要系报告期购买银行理财产品增加所致
其他应收款	10,543,793.85	7,248,266.23	45.47	主要系报告期投标、履约等各项保证金增加所致
存货	85,025,393.03	61,074,207.19	39.22	主要系报告期材料采购及在产品增加所致
其他流动资产	13,286,597.03	8,964,273.99	48.22	主要系报告期待抵扣增值税增加所致
在建工程	53,222,554.40	37,675,085.71	41.27	主要系报告期大鹏无人机制造基地项目建设投入增加所致
递延所得税资产	12,501,577.63	9,423,285.87	32.67	主要系报告期可弥补亏损增加所致
应付票据	5,328,906.43	10,346,033.69	-48.49	主要系报告期票据到期所致
应付账款	16,169,525.57	29,124,281.73	-44.48	主要系报告期结算到期采购款所致
应付职工薪酬	6,724,106.36	11,890,476.03	-43.45	主要系报告期支付上年末预提年终奖所致
应交税费	2,354,837.66	10,270,712.59	-77.07	主要系报告期支付上年末预提企业所得税所致
其他应付款	635,942.13	2,744,769.70	-76.83	主要系报告期退回项目保证金所致
长期借款	18,237,936.11	35,008,756.71	-47.90	主要系报告期归还部分项目借款所致
实收资本（或股本）	87,580,000.00	65,680,000.00	33.34	报告期IPO发行股份所致
资本公积	566,594,576.40	142,489,350.13	297.64	报告期IPO发行股份所致

2、利润表中较大变动情况的项目及原因

单位：元 币种：人民币

报表项目	2021年第一季度	2020年第一季度	变动比率（%）	变动原因
销售费用	12,887,187.19	6,041,348.75	113.32	系报告期员工人数及工资、差旅、折旧费用等增加所致
管理费用	9,622,736.88	5,426,048.52	77.34	主要系报告期IPO相关费用、员工人数及工资、房租等增加所致
研发费用	6,859,044.89	5,229,326.99	31.16	主要系报告期员工人数及工资增加所致
财务费用	-1,323,833.49	32,494.08	-4,174.08	主要系报告期银行存款利息收入增加所致
所得税费用	-2,620,310.19	-1,111,602.53	135.72	不适用

公司致力于成为全球领先的无人机系统提供商与服务商，推进工业无人机智能化、平台化、工具化的变革，引领行业发展。2021年，公司制定了积极的经营目标，坚持技术和产品创新，快速布局市场渠道，优化组织与人才结构，加强团队建设与管理改进，进一步巩固公司在工业无人机行业的领先地位。公司在销售、管理、研发方面等相关投入短期尚未形成明显的经营收入增加，故导致第一季度三大费用相较于上年同期费用及本期主营业务收入形成了较大幅度的增长。

3、现金流量表中较大变动情况的项目及原因

单位：元 币种：人民币

报表项目	2021年第一季度	2020年第一季度	变动比率（%）	变动原因
经营活动产生的现金流量净额	-66,428,068.41	-42,078,669.24	不适用	主要系报告期材料采购、付现费用增加所致
投资活动产生的现金流量净额	-73,457,288.71	-126,847,069.47	不适用	主要系报告期赎回所购买的理财产品所致
筹资活动产生的现金流量净额	428,658,404.84	-3,190.00	不适用	主要系报告期公司IPO募集资金增加所致

3.2 重要事项进展情况及其影响和解决方案的分析说明

□适用 √不适用

3.3 报告期内超期未履行完毕的承诺事项

□适用 √不适用

3.4 预测年初至下一报告期期末的累计净利润可能为亏损或者与上年同期相比发生重大变动的警示及原因说明

√适用 □不适用

公司的销售收入具有季节性，环比上升，受下游市场特征影响，公司产品和服务的销售收入集中在下半年尤其是第四季度实现，而研发投入、人员工资及其他费用的支出则较为均匀，导致净利润在全年不均衡分布，公司预计年初至下一报告期期末的累计净利润可能为亏损。

上述为基于当前形势下作出的判断，存在不确定性，敬请广大投资者注意投资风险，具体请以届时发布的定期报告为准。

公司名称 成都纵横自动化技术股份有限公司

法定代表人 任斌

日期 2021年4月28日