证券代码:002081 证券简称:金螳螂 公告编号:2021-022

苏州金螳螂建筑装饰股份有限公司 2020年年度报告摘要

一、重要提示

本年度报告摘要来自年度报告全文,为全面了解本公司的经营成果、财务状况及未来发展规划,投资者应当到证监会指定媒体仔细阅读年度报告全文。

非标准审计意见提示

□ 适用 √ 不适用

董事会审议的报告期普通股利润分配预案或公积金转增股本预案

√ 适用 □ 不适用

是否以公积金转增股本

□ 是 √ 否

公司经本次董事会审议通过的普通股利润分配预案为:以2,683,358,689为基数,向全体股东每10股派发现金红利2元(含税),送红股0股(含税),不以公积金转增股本。

董事会决议通过的本报告期优先股利润分配预案

□ 适用 √ 不适用

二、公司基本情况

1、公司简介

股票简称	金螳螂	股票代码	002081
股票上市交易所	深圳证券交易所		
联系人和联系方式	董事会秘书	证券事务代表	
姓名	宁波	王扬	
办公地址	江苏省苏州市西环路888号	江苏省苏州市西环路888号	
电话	0512-68660622	0512-68660622	
电子信箱	tzglb@goldmantis.com	tzglb@goldmantis.com	

2、报告期主要业务或产品简介

(一)公司主营业务情况

公司是一家以室内装饰为主体,融幕墙、景观、软装、家具、机电设备安装等为一体的综合性专业化装饰集团。公司承接的项目包括公共建筑装饰和住宅装饰等,涵盖酒店装饰、文体会展建筑装饰、商业建筑装饰、交通运输基础设施装饰、住宅装饰等多种业务形态。公司拥有《建筑工程施工总承包壹级》、《建筑装修装饰工程专业承包壹级》、《建筑装饰工程设计专项甲级》等资质证书,具备承接各类建筑装饰工程的资格和能力,是建筑装饰企业中资质级别最高、资质种类最多的企业之一。公司设计和施工项目的承接一般通过招投标、邀标的方式取得。报告期内公司主要业务未发生重大变化。

(二)行业发展概况

1、行业主要特点

公司所处的建筑装饰行业是我国国民经济发展的重要组成部分。根据建筑物使用性质的不同,建筑装饰业划分为公共建筑装饰业和住宅装饰业。在消费升级的趋势下,建筑装饰行业具有重复实施的特点,每个建筑物在主体结构竣工之后到使用寿命结束的整个生命周期内,需要多次进行装饰装修。因此,建筑装饰行业具有需求永续性的特点。

2、行业发展现状

2020年建筑装饰行业呈现前低后高的发展过程,上半年受疫情冲击,企业经营活动受到较大制约,随着下半年国内经济复苏,固定资产投资逐步加码,行业呈现出快速回暖势头。具体业务细分类别上,医疗、养老、文体、交通等新型民生类项目快速增加,酒店、旅游等消费升级类项目逐步回暖,传统类项目保持稳定。与此同时,随着大型、综合类项目增多,装饰工程总承包(EPC)模式逐渐被市场认可,龙头企业将迎来新的发展机遇。

3、行业竞争格局和发展趋势

2020年,国内建筑装饰市场在受疫情冲击和内部竞争加剧的情况下呈现出更明显地分化:行业头部公司市场占有率持续扩大,现金流保持健康,不断开拓新业务和新技术;行业中部公司竞争压力显著增大,发展速度减缓;行业尾部公司业务萎缩、资金链紧张,逐步退出市场。因此,当前装饰行业正处于由分散市场向集中市场的加速过渡阶段,在经历过长期充分的市场竞争后,行业集中化程度开始显著提高,未来龙头公司市场占有率将持续提升。

4、公司所处行业地位

公司成立于1993年,总部设于中国苏州。公司是综合建筑装饰工程承建商,主要从事建筑装饰工程的设计、施工,具备室内装饰、幕墙、景观、软装、家具、机电设备安装等全产业链设计施工服务能力,是绿色、环保、健康的公共与家庭装饰产业的领导者,是国家高新技术企业。

公司是中国建筑装饰行业首家上市公司,股票简称"金螳螂",股票代码"002081"。公司保持蝉联"中国建筑装饰行业百强"第1名,累计荣获115项"鲁班奖",438项"全国建筑工程装饰奖",曾被美国《福布斯》杂志授予"亚太最佳上市公司50强",被评为"中国上市公司百强"、"金圆桌–董事会价值创造奖"、"全景投资者关系金奖(2020)",入围"ENR工程设计企业60强",荣获"中国绿色建筑装饰品牌最具影响力机构"、"全国优秀施工企业"、"江苏省优秀装饰企业"等众多荣誉。同时,因公司在标准化设计、工厂化生产、装配化施工、一体化装修、信息化管理及智能化应用等方面取得的显著成果与建设成效,公司成为首批获得中华人民共和国住房和城乡建设部办公厅认定的国家"装配式建筑产业基地"之一。

子公司美瑞德已连续多年入选"中国建筑装饰行业百强",荣获鲁班奖6项、中国建筑装饰工程奖42项、詹天佑奖2项,代表作品有:海门人民医院、苏州轨道交通(一、二、四)号线、龙湖时代天街、东湖数字小镇、九寨沟悦榕庄酒店、苏州现代传媒广场。

金螳螂幕墙荣获"全国建筑幕墙行业优秀企业"、"江苏省优秀装饰企业",荣获鲁班奖6项,中国建筑装饰工程奖21项,作品苏州中心"未来之翼"的超长异形网格结构关键技术创新与应用,荣获住房和城乡建设部颁发的"华夏建设科学技术奖一等奖";东方之门、上海深坑酒店荣获中国土木工程学会颁发的"中国土木工程詹天佑奖"等。

金螳螂景观被评为"全国城市园林绿化企业50强"、"江苏省优秀装饰企业",获得鲁班奖1项,全国建筑装饰科技示范工程6项,全国优秀园林绿化工程奖7项,全国科技创新成果奖17项,代表作品有西安大唐不夜城项目、江苏南通濠河风景区项目、安徽淮北南湖公园项目、河南鹤壁淇河示范区南岸绿化工程、贵州瓮安湿地公园设计施工一体化工程等。

HBA连续多年被《室内设计》评为"酒店设计行业第一"。迄今为止,HBA已荣获包括金钥匙奖、酒店设计奖、视角奖、精品设计奖以及欧洲酒店设计奖等500多项设计业界顶尖奖项,作品遍布全球,为全世界各类规模的项目,带来匠心独具的设计风格,包括埃奇伍德塔霍度假村、迪拜凯悦酒店、伦敦柏宁洲际酒店、北京东方文华酒店、马尔地夫Sirru Fen Fushi费尔蒙酒店、中山艾美酒吧、南京四方雅辰酒店休闲中心、苏州柏悦酒店等。

(三)公司经营模式

公司经营模式为自主承揽业务、自主组织设计或/和施工。报告期内,公司经营模式未发生重大变化。公司注重质量管理,是江苏省优秀装饰企业。公司通过了ISO9001质量管理体系、ISO14001环境管理体系和ISO45001职业健康安全管理体系"三标一体化"的认证,制定了质量控制标准、质量控制措施、产品质量纠纷解决方案,对设计、施工过程的各个环节实行严格的质量控制和监督,打造出过硬的质量管理体系。

公司设计业务流程

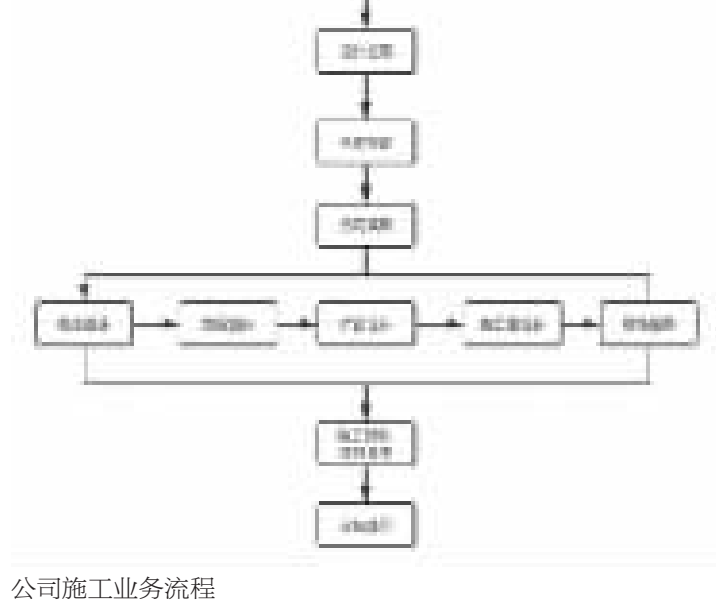

公司施工业务流程

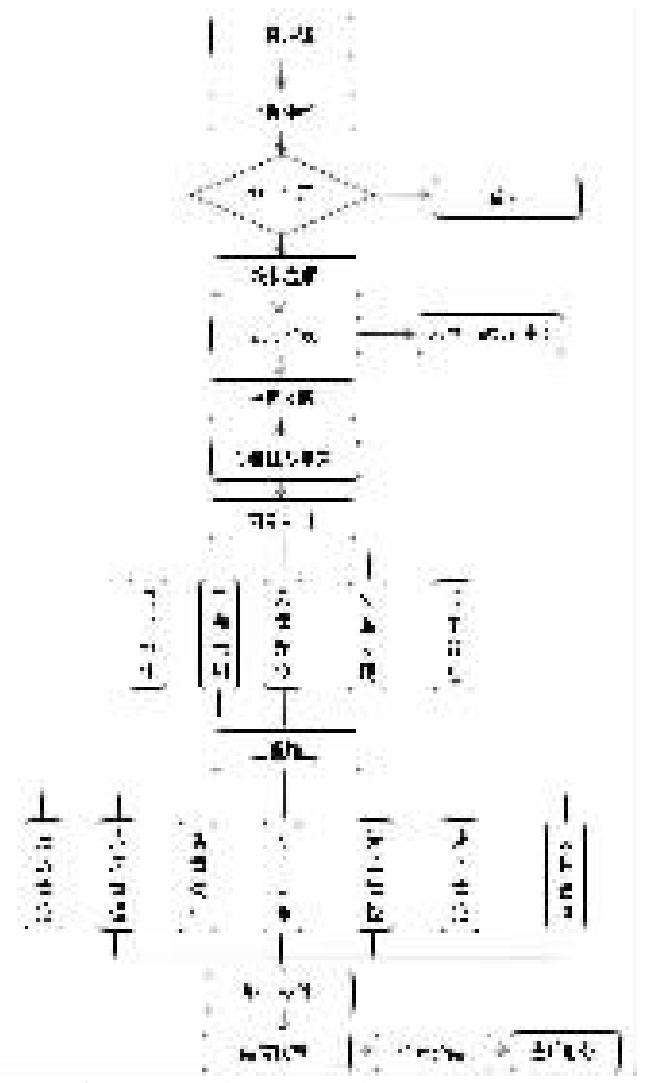

(四)报告期内,公司未出现重大项目质量问题。

3、主要会计数据和财务指标

(1)近三年主要会计数据和财务指标

公司是否需追溯调整或重述以前年度会计数据

□ 是 √ 否

单位:元

	2020年	2019年	本年比上年增减	2018年
营业收入	31,243,227,802.04	30,834,654,530.30	1.33%	25,088,596,105.75
归属于上市公司股东的净利润	2,373,915,319.52	2,349,395,605.96	1.04%	2,123,411,594.37
归属于上市公司股东的扣除非经常性损益的净利润	2,289,281,453.97	2,360,608,057.36	-3.02%	2,063,151,229.61
经营活动产生的现金流量净额	1,777,115,242.16	1,755,219,982.71	1.25%	1,649,422,128.02
基本每股收益(元/股)	0.88	0.88	0.00%	0.80
稀释每股收益(元/股)	0.89	0.88	1.14%	0.79
加权平均净资产收益率	14.83%	16.55%	-1.72%	17.16%
	2020年末	2019年末	本年末比上年末增减	2018年末
资产总额	45,003,313,428.27	39,473,391,654.97	14.01%	33,303,504,011.86
归属于上市公司股东的净资产	17,008,652,023.81	15,156,092,842.89	12.22%	13,233,225,823.64

(2)分季度主要会计数据

单位:元

	第一季度	第二季度	第三季度	第四季度
营业收入	4,320,876,652.08	8,893,818,980.65	8,853,108,445.37	9,175,423,723.94
归属于上市公司股东的净利润	334,951,682.26	671,096,020.63	707,490,182.55	660,377,434.08
归属于上市公司股东的扣除非经常性损益的净利润	326,773,637.47	642,556,879.91	699,156,033.38	620,794,903.21
经营活动产生的现金流量净额	-1,880,564,984.49	1,370,506,956.02	-156,900,979.34	2,444,074,249.97

上述财务指标或其加总数是否与公司已披露季度报告、半年度报告相关财务指标存在重大差异

□ 是 √ 否

4、股本及股东情况

(1)普通股股东和表决权恢复的优先股股东数量及前10名股东持股情况表

单位:股

报告期末普通股股东总数	63,192	年度报告披露日前一个月末普通股股东总数	77,426	报告期末表决权恢复的优先股股东总数	0	年度报告披露日前一个月末表决权恢复的优先股股东总数	0

前10名股东持股情况

股东名称	股东性质	持股比例	持股数量	持有有限售条件的股份数量	质押或冻结情况	
					股份状态	数量
苏州金螳螂企业(集团)有限公司	境内非国有法人	23.69%	635,805,330	0		
GOLDEN FEATHER CORPORATION	境外法人	23.67%	635,042,264	0		
上海高毅资产管理合伙企业(有限合伙)-高毅邻山1号远望基金	其他	4.10%	110,000,000	0		
香港中央结算有限公司	境外法人	2.48%	66,625,915	0		
中国证券金融股份有限公司	境内非国有法人	2.47%	66,269,137	0		
中央汇金资产管理有限责任公司	国有法人	1.11%	29,843,550	0		
周文华	境内自然人	1.05%	28,081,956	28,081,956		
GIC PRIVATE LIMITED	境外法人	0.95%	25,529,095	0		
大连通和投资有限公司-通和进取十二期私募投资基金	其他	0.85%	22,882,724	0		
大连通和投资有限公司-通和富享一期投资基金	其他	0.72%	19,374,136	0		
上述股东关联关系或一致行动的说明	苏州金螳螂企业(集团)有限公司和GOLDEN FEATHER CORPORATION均为公司实际控制人朱兴良控制。					
参与融资融券业务股东情况说明(如有)	股东"苏州金螳螂企业(集团)有限公司"通过普通证券账户持有635,805,330股,通过中国证券金融股份有限公司转融通担保证券账户持有17,000,000股,实际合计持有652,805,330股。					

(2)公司优先股股东总数及前10名优先股股东持股情况表

□ 适用 √ 不适用

公司报告期无优先股股东持股情况。

(3)以方框图形式披露公司与实际控制人之间的产权及控制关系

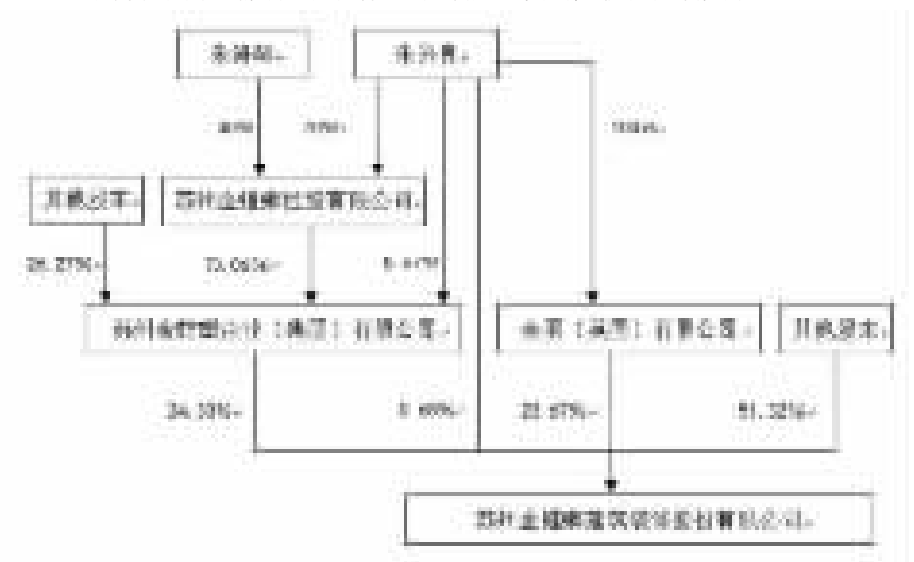

5、公司债券情况

公司是否存在公开发行并在证券交易所上市,且在年度报告批准报出日未到期或到期未能全额兑付的公司债券

否

三、经营情况讨论与分析

1、报告期经营情况简介

公司需遵守《深圳证券交易所行业信息披露指引第6号——上市公司从事装修装饰业务》的披露要求

2020年,公司实现营业收入3,124,322.78万元,比上年同期增加1.33%;实现归属母公司的净利润237,391.53万元,比上年同期增加1.04%,实现每股收益0.88元。

报告期内,公司积极克服疫情带来的不利影响,于危机中育新机,于变局中开新局,紧抓后疫情时期业务需求,重点围绕EPC、装配式和二次装修市场深耕,持续优化业务结构,使公司在行业中的市场占有率和领先优势进一步扩大。

1)乘行业整合之风,扬EPC大发展之帆,开启成长新曲线

EPC是行业招投标形式的重要变革,它打破了原有的设计和施工分离的现象,解决了项目分标段的问题,是装饰行业走向成熟的必由之路。近些年随着公司大型装饰订单占比快速提升,EPC模式已成为公司重要战略布局方向,并正全力打造成为公司新的业务增长极。在充分整合设计、施工、景观、幕墙等全产业链配套优势及项目综合管理优势的同时,公司率先在酒店、场馆、文旅等自身优势领域积极开拓,大力发展EPC项目,开启成长新曲线。

当前公司从设计、营销、施工等部门抽调精兵强将组成EPC专项事业部,深入研究EPC项目规则,以顶尖的设计能力作牵引、完善的全产业链能力作依托、卓越的项目管理能力作保障,打造出了金螳螂EPC项目的王牌竞争力。在项目设计环节,通过EPC云设计平台科学规划项目进度,有效解决了设计与后期施工的衔接问题,保障工期的按计划推进;在采购环节,通过大工管平台和成本控制中心,精确计算项目各类原材料,最大化降低项目成本;在施工环节,通过装配式等技术的综合运用,实现施工过程的标准化和均一化,有效保障了施工的品质。当前在EPC领域,金螳螂正逐步实现着对客户有更高的满意度、对企业有更好的利润率和现金流、对社会有更好的经济价值的多赢格局。

面对广阔的市场空间,公司EPC业务具有历史性发展机遇。公司将延续追求卓越、崇尚一流的品质,树立行业标准与标杆,使EPC业务成为新阶段公司跨越发展的重要力量。

2)固本拓新,装配式装修驶入发展快车道

金螳螂始终坚持以人为本、科技赋能的战略眼光谋划与布局行业前端技术,将改善人居环境作为企业使命来不断推动行业技术的革新与升级,使公司始终走在产业升级的最前列。

在装配式装修领域,公司历经多年装配式技术研发与储备,产品不断升级与迭代,目前已建立四维一体的数字化装配式体系,在标准化设计、工业化生产、部品化组装、数字化集成运营方面构建覆盖了项目全生命周期的管理体系,积累了丰富的项目经验。标准化设计由公司领先的BIM技术进行协同,确保了建筑设计与装修设计的一体化,在建筑、设备、管线与装修之间零冲突,实现后期精确安装;工业化生产可使构件的设计标准、型号规格和质量品质统一,从根本上解决了装修行业难以均一化的痛点;部品化组装依托公司顶尖的人才培养体系,可持续输出专业管理人才与产业化工人,实现多城市、多项目同步开工,通过可复制的扁平化现场安装提升公司项目承载力;数字化集成运营借助公司独创的装配式云平台和BIM技术进行赋能,可实现一键导出材料清单、一键导出施工图、VR成景运用的全数字化管理,提供兼具美学、功能、个性化定制和全国落地的全产业链服务。

公司坚持自主原创与联合研发双轨驱动,通过吸纳行业顶尖专家资源,聚焦装配式装修技术的快速推广落地;公司与住建部科技与产业化发展中心签订合作协议,以信息化、数字化、智能化为驱动力,共建装配化装修产业互联网平台和装配化装修产品创新与展示中心。公司还与成都城投签署合作协议,双方将在装配式项目承接、技术研发、资源整合等方面资源共享,抢占先发优势。目前,公司已成为首批获得中华人民共和国住房和城乡建设部办公厅认定的国家"装配式建筑产业基地"之一,并主编中国建筑装饰协会《住宅装配式装修技术规程》、江苏省《装配式装修技术规程》,参编多项装配式相关标准规范。其中,江苏省《装配式装修技术规程》已经出版。作为行业龙头,公司将始终以引领行业发展趋势为使命,未来将在效率、质量、成本等方面形成领先优势,实现由点向面的市场突破。

3)旧貌换新颜,二次装修开辟万亿蓝海

每个建筑物在其使用寿命内都存在周期性更新改造的需求,因此,建筑装饰行业的发展具有一定的乘数效应和市场需求可持续性的特点。随着近二十年我国在基础设施领域的快速建设,目前存量市场规模巨大,二次装修已成为装饰行业巨大的蓝海市场。

当前公司二次装修业务重点聚焦于大型文旅、场馆和酒店类业务,通过多年行业深耕,积累了众多国内优质客户资源,通过组建专业化二次装修团队,并结合公司在EPC和装配式领域优势,将有效抢占市场先机。未来随着经济社会的发展以及城镇化水平的进一步提高,各类翻新、翻建的装修需求会持续增加,公司将具有广阔的可持续的业务发展空间。

4)持续完善企业护城河和壁垒优势

公司在保持业务持续发展的同时不断夯实自身核心优势,重点在平台能力、精细化管理方面苦炼内功,构建了更加牢固的护城河。

平台建设方面,营销大平台、大工管平台和设计平台建设卓有成效,发挥出了领先全行业的壁垒优势。营销大平台使得公司在可达市场的占有率持续提升,订单结构得到明显优化。实现从前期的市场分析、项目评估,到中期资源整合,直至后期收款的多维度模块化管理,形成对公司业务增长的有力支撑。大工管平台通过集中招标、集中采购和集中调拨模块,实现了集资源、降成本、增效率的重要目标。同时,还加深了对各个施工条线的管理,使得对在建项目的质量、工期、安全和收款等维度进行全方位的监督,扩大了管理半径。设计平台注重品牌塑造,通过不断打造具有顶尖影响力的精品工程,提升公司设计品牌的影响力,并以此为牵引,不断提高项目施工转化率,以实现由设计业务到施工业务的拓展,全面提升公司在优质项目市场中的占有率。

精细化管理方面,金螳螂自主研发有ERP系统、BI管理驾驶舱、项目管理指挥中心三大系统,建立了统一的行政、财务、供应链、项目支撑等信息化管理手段,实现对项目的全过程、全方位、实时地监控,做到了管理过程数据化、科学化,确保项目的工期、质量和品质。

2、报告期内主营业务是否存在重大变化

□ 是 √ 否

3、占公司主营业务收入或主营业务利润10%以上的产品情况

√ 适用 □ 不适用

单位:元

产品名称	营业收入	营业利润	毛利率	营业收入比上年同期增减	营业利润比上年同期增减	毛利率比上年同期增减
装饰	27,939,943,817.80	4,334,012,622.86	15.51%	2.82%	-6.68%	-1.58%

4、是否存在需要特别关注的经营季节性或周期性特征

□ 是 √ 否

5、报告期内营业收入、营业成本、归属于上市公司普通股股东的净利润总额或者构成较前一报告期发生重大变化的说明

□ 适用 √ 不适用

6、面临退市情况

□ 适用 √ 不适用

7、涉及财务报告的相关事项

(1)与上年度财务报告相比,会计政策、会计估计和核算方法发生变化的情况说明

√ 适用 □ 不适用

2020年4月23日,公司召开第六届董事会第五次会议、第六届监事会第五次会议审议通过了《关于根据财政部规定变更会计政策的议案》。

1、根据财政部修订并发布的《企业会计准则第14号—收入》,主要变更内容为:

修订后的准则将现行收入和建造合同两项准则纳入统一的收入确认模型;以控制权转移替代风险报酬转移作为收入确认时点的判断标准;对于包含多重交易安排的合同的会计处理提供更明确的指引;对于某些特定交易(或事项)的收入确认和计量给出了明确规定。

2、根据财政部发布的《企业会计准则第7号—非货币性资产交换》(2019修订),主要变更内容为:

修订后的准则细化了非货币性资产交换准则的适用范围;对换入资产和换出资产的确认/终止确认时点进行了明确;修订了以公允价值为基础计量的非货币性资产交换,同时换入或换出多项资产时的计量原则;要求对非货币资产交换是否具有商业实质及其原因进行披露。

3、根据财政部发布的《企业会计准则第12号—债务重组》(2019修订),主要变更内容为:

对"债务重组"定义进行了修订,不再要求就债务人是否发生财务困难以及债权人是否作出让步进行判断,因此扩大了适用范围。明确重组债权和债务与其他金融工具不再区分,重组债权和债务与金融工具的确认与计量原则一致。

(2)报告期内发生重大会计差错更正需追溯重述的情况说明

□ 适用 √ 不适用

公司报告期无重大会计差错更正需追溯重述的情况。

(3)与上年度财务报告相比,合并报表范围发生变化的情况说明

√ 适用 □ 不适用

1. 处置子公司

本期装配科技子公司家装电商转让或注销"金螳螂家"系列子企业51家,子公司幕墙公司注销苏州妙禹建筑材料有限公司,故本期不再纳入合并范围。

2. 其他原因的合并范围变动

本期子公司金螳螂国际新设济宁金螳螂建设工程有限公司,子公司景观公司新设杭州金螳螂园林绿化景观有限公司,故本期新增合并济宁金螳螂建设工程有限公司、杭州金螳螂园林绿化景观有限公司。

苏州金螳螂建筑装饰股份有限公司

董事长:王汉林

二〇二一年四月三十日

证券代码:002081 证券简称:金螳螂 公告编号:2021-020

苏州金螳螂建筑装饰股份有限公司第六届董事会第九次会议决议公告

本公司及董事会全体成员保证信息披露内容的真实、准确和完整,没有虚假记载、误导性陈述或重大遗漏。

苏州金螳螂建筑装饰股份有限公司(以下称"公司")第六届董事会第九次会议于二〇二一年四月十六日以书面形式发出会议通知,并于二〇二一年四月二十八日在公司会议室召开。会议应到会董事九名,实际到会董事九名。会议由公司董事长王汉林先生主持,公司监事和高级管理人员列席了会议。会议程序符合《公司法》及《公司章程》的规定,会议合法有效。会议审议并通过了如下决议:

一、会议以赞成票9票,反对票0票,弃权票0票审议通过了《2020年度总经理工作报告》;

二、会议以赞成票9票,反对票0票,弃权票0票审议通过了《2020年度董事会工作报告》,并同意提交公司2020年度股东大会审议;

公司《2020年度董事会工作报告》刊登于巨潮资讯网(www.cninfo.com.cn)供投资者查询。

公司第六届董事会独立董事俞雪华先生、万解秋先生、赵增耀先生向董事会提交了《2020年度独立董事述职报告》,并将在公司2020年度股东大会上述职。上述职报告全文刊登于巨潮资讯网(www.cninfo.com.cn)供投资者查询。

三、会议以赞成票9票,反对票0票,弃权票0票审议通过了《公司2020年度财务决算报告》,并同意提交公司2020年度股东大会审议;

2020年,公司实现营业收入3,124,322.78万元,比上年同期增加1.33%;实现营业利润271,429.57万元,比上年同期增加0.73%;实现归属母公司的净利润237,391.53万元,比上年同期增加1.04%,实现每股收益0.88元。

四、会议以赞成票9票,反对票0票,弃权票0票审议通过了《公司2020年度利润分配预案》,并同意提交公司2020年度股东大会审议;

经容诚会计师事务所(特殊普通合伙)审计,2020年度母公司实现的净利润为1,820,087,405.19元,加上年初未分配利润8,432,983,925.95元,扣除年度应付普通股股利536,461,737.80元,剩余的可供股东分配利润为9,716,609,593.34元。根据《公司章程》的规定,公司2020年度可供分配利润为母公司报表中可供分配利润。

2020年度公司的利润分配预案为:以现有股本总股本2,683,358,689股为基数[注],向全体股东按每10股派现金红利人民币2元(含税),共派发现金红利536,671,737.8元,不送红股,不以公积金转增股本。

注:若公司在实施权益分派的股权登记日前公司总股本或回购专用证券账户股份发生变动,将按照现金分红比例不变的原则进行利润分配。

2020年度公司利润分配预案合法、合规。本预案须经公司股东大会决议通过后方可实施。

五、会议以赞成票9票,反对票0票,弃权票0票审议通过了《公司2020年度内部控制自我评价报告》;

《公司2020年度内部控制自我评价报告》刊登于巨潮资讯网(www.cninfo.com.cn)供投资者查询。

六、会议以赞成票9票,反对票0票,弃权票0票审议通过了《公司2020年度报告及其摘要》,并同意提交公司2020年度股东大会审议;

《公司2020年度报告摘要》请见公司2021-022号公告,《公司2020年度报告全文》刊登于巨潮资讯网(www.cninfo.com.cn)供投资者查询。

七、会议以赞成票9票,反对票0票,弃权票0票审议通过了《公司2020年度社会责任报告》;

《公司2020年度社会责任报告》刊登于巨潮资讯网(www.cninfo.com.cn)供投资者查询。

八、会议以赞成票9票,反对票0票,弃权票0票审议通过了《关于申请银行授信额度的议案》,并同意提交公司2020年度股东大会审议;

决议公司及子公司向各商业银行申请总额不超过290亿元的综合授信额度。上述综合授信额度的申请期限为自股东大会审议通过之日起1年。具体每笔授信额度、贷款利率、费用标准、授信期限等以公司与银行最终协商签订的授信申请协议为准。公司将不再就每笔授信或借款事宜另行召开董事会,而授权公司管理层在上述授信额度内具体实施相关业务,授权公司董事长签署授信相关文件,并可根据融资成本及各银行资信状况具体选择商业银行。

九、会议以赞成票9票,反对票0票,弃权票0票审议通过了《关于为合并报表范围内子公司申请授信额度提供担保的议案》,并同意提交公司2020年度股东大会审议;

决议为合并报表范围内子公司申请授信额度提供担保,合计担保总额不超过136亿元人民币,即单日最高担保余额不超过审议的担保额度,在上述额度内可滚动使用。上述担保的申请期限为自股东大会审议通过之日起1年。具体每笔担保的担保期限和担保方式以公司与银行签订相关担保协议为准。授权公司管理层在上述担保额度内具体实施相关业务,授权公司董事长签署担保相关协议。具体情况请参见公司2021-023号公告。

十、会议以赞成票9票,反对票0票,弃权票0票审议通过了《关于对子公司承接业务提供担保的议案》,并同意提交公司2020年度股东大会审议;

决议为子公司西安金创所签订的合同承担连带保证责任,并对西安金创不履行合同义务行为承担连带保证责任。担保额度不超过人民币0.3亿元,即单日最高担保余额不超过审议的担保额度,在上述额度内可滚动使用。上述担保的申请期限为自股东大会审议通过之日起1年。具体每笔担保的担保期限和担保方式以公司与银行签订相关担保协议为准。具体情况请参见公司2021-024号公告。

十一、会议以赞成票9票,反对票0票,弃权票0票审议通过了《关于为新加坡金螳螂内保外贷提供担保的议案》,并同意提交公司2020年度股东大会审议;

鉴于全资子公司SINGAPORE GOLD MANTIS PTE. LTD.(新加坡金螳螂建筑装饰有限公司)拟向境内外银行申请不超过人民币5亿元的贷款,决议同意公司向境内外银行申请内保外贷业务,向新加坡金螳螂建筑装饰有限公司该部分贷款提供担保,担保额度不超过人民币5亿元,即单日最高担保余额不超过审议的担保额度,在上述额度内可滚动使用。上述担保的申请期限为自股东大会审议通过之日起1年。具体每笔担保的担保期限和担保方式以公司与银行签订相关担保协议为准。授权公司管理层在上述担保额度内具体实施相关业务,授权公司董事长签署担保相关协议。具体情况请参见公司2021-025号公告。

十二、会议以赞成票9票,反对票0票,弃权票0票审议通过了《关于开展票据池业务的议案》,并同意提交公司2020年度股东大会审议;

为优化财务结构,同时为减少应收票据占用资金,提高权益资金利润率,决议同意公司及子公司与国内商业银行开展合计即期余额不超过40亿元的票据池业务。上述票据池业务的开展期限为自股东大会审议通过之日起1年。开展期限内,该额度可滚动使用。具体情况请参见公司2021-026号公告。

公司监事会、独立董事对该事项均发表了同意意见,具体情况请参见公司2021-021号、2021-034号公告。

十三、会议以赞成票9票,反对票0票,弃权票0票审议通过了《关于开展应收账款保理业务的议案》,并同意提交公司2020年度股东大会审议;

决议同意公司及子公司与国内商业银行、商业保理公司等具备相关业务资格的机构开展应收账款保理业务,保理融资金额总计不超过人民币30亿元,保理业务申请期限自股东大会决议通过之日起1年,具体每笔保理业务期限以单项保理合同约定期限为准。具体情况请参见公司2021-027号公告。

公司监事会、独立董事对该事项均发表了同意意见,具体情况请参见公司2021-021号、2021-034号公告。

十四、会议以赞成票9票,反对票0票,弃权票0票审议通过了《关于开展金融资产转让及回购业务的议案》,并同意提交公司2020年度股东大会审议;

为增强公司持有的金融资产流动性,及时变现回笼资金投入新的项目,提高持有金融资产的使用效率和收益,决议同意公司及子公司开展不超过10亿元金融资产转让和回购业务,即用于与所有合作金融机构开展金融资产转让及回购业务的合计即期余额不超过人民币10亿元。上述金融资产转让及回购业务的开展期限为自股东大会审议通过之日起1年。业务期限内,该额度可滚动使用。具体情况请参见公司2021-028号公告。

公司监事会、独立董事对该事项均发表了同意意见,具体情况请参见公司2021-021号、2021-034号公告。

十五、会议以赞成票9票,反对票0票,弃权票0票审议通过了《关于公司及子公司使用自有资金购买理财和信托产品的议案》,并同意提交公司2020年度股东大会审议;

本着股东利益最大化原则,为提高资金使用效率,在保障正常生产经营资金需求的情况下,公司及子公司拟使用合计即期余额不超过人民币60亿元的自有资金适时购买保本和非保本型理财产品、信托产品等,并授权公司管理层负责办理相关事宜。在上述额度内,资金可循环滚动使用。授权期限自股东大会决议通过之日起1年内有效。具体情况请参见公司2021-029号公告。

公司监事会、独立董事对该事项均发表了同意意见,具体情况请参见公司2021-021号、2021-034号公告。

十六、会议以赞成票7票,反对票0票,弃权票0票审议通过了《关于日常经营关联交易预计的议案》;

决议同意2021年度公司及子公司与苏州朗捷通智能科技有限公司(以下简称"朗捷通")及其子公司、苏州金螳螂三维软件有限公司(以下简称"三维软件")及其子公司发生的日常经营关联交易预计金额不超过人民币8,000万元、2,000万元。朗捷通及其子公司、三维软件及其子公司分别为公司第一大股东苏州金螳螂企业(集团)有限公司控制或实施重大影响的企业。公司董事朱明为朗捷通的董事;董事朱兴泉为朗捷通董事朱兴良的弟弟,为本次交易关联董事,已回避表决,其余7名董事参与表决。具体情况请参见公司2021-030号公告。

独立董事在事前对该事项进行了必要的调查,签署了事前书面认可文件,并发表了独立意见;公司监事会对该事项发表了同意意见。具体情况请参见公司2021-021号、2021-034号公告。

十七、会议以赞成票9票,反对票0票,弃权票0票审议通过了《关于续聘容诚会计师事务所为公司财务审计机构的议案》,并同意提交公司2020年度股东大会审议;

(下转348版)

证券代码:002081 证券简称:金 螳 螂 公告编号:2021-035

苏州金螳螂建筑装饰股份有限公司 2021年第一季度报告

第一节 重要提示

公司董事会、监事会及董事、监事、高级管理人员保证季度报告内容的真实、准确、完整,不存在虚假记载、误导性陈述或者重大遗漏,并承担个别和连带的法律责任。

所有董事均已出席了审议本次季报的董事会会议。

公司负责人王汉林、主管会计工作负责人蔡国华及会计机构负责人(会计主管人员)蔡国华声明:保证季度报告中财务报表的真实、准确、完整。

第二节 公司基本情况

一、主要会计数据和财务指标

公司是否需追溯调整或重述以前年度会计数据

□ 是 √ 否

	本报告期	上年同期	本报告期比上年同期增减
营业收入(元)	5,675,281,366.04	4,320,876,652.08	31.35%
归属于上市公司股东的净利润(元)	473,257,664.36	334,951,682.26	41.29%
归属于上市公司股东的扣除非经常性损益的净利润(元)	455,644,108.25	326,773,637.47	39.44%
经营活动产生的现金流量净额(元)	-1,726,929,588.57	-1,880,564,984.49	8.17%
基本每股收益(元/股)	0.1764	0.1248	41.35%
稀释每股收益(元/股)	0.1769	0.1260	40.40%
加权平均净资产收益率	2.75%	2.18%	0.57%
	本报告期末	上年度末	本报告期末比上年度末增减
总资产(元)	40,199,552,782.87	45,003,313,428.27	-10.67%
归属于上市公司股东的净资产(元)	17,385,654,821.06	17,008,652,023.81	2.22%

非经常性损益项目和金额

√ 适用 □ 不适用

单位:元

项目	年初至报告期期末金额	说明
非流动资产处置损益(包括已计提资产减值准备的冲销部分)	-511,271.87	
计入当期损益的政府补助(与企业业务密切相关,按照国家统一标准定额或定量享受的政府补助除外)	11,954,579.84	
计入当期损益的对非金融企业收取的资金占用费	2,050,748.69	
除同公司正常经营业务相关的有效套期保值业务外,持有交易性金融资产、衍生金融资产、交易性金融负债、衍生金融负债产生的公允价值变动损益,以及处置交易性金融资产、衍生金融资产、交易性金融负债、衍生金融负债和其他债权投资取得的投资收益	8,404,086.05	
除上述各项之外的其他营业外收入和支出	397,311.88	
减:所得税影响额	3,331,214.44	
少数股东权益影响额(税后)	1,350,684.04	
合计	17,613,556.11	--

对公司根据《公开发行证券的公司信息披露解释性公告第1号——非经常性损益》定义界定的非经常性损益项目,以及把《公开发行证券的公司信息披露解释性公告第1号——非经常性损益》中列举的非经常性损益项目界定为经常性损益的项目,应说明原因

□ 适用 √ 不适用

公司报告期不存在将根据《公开发行证券的公司信息披露解释性公告第1号——非经常性损益》定义、列举的非经常性损益项目界定为经常性损益的项目的情形。

二、报告期末股东总数及前十名股东持股情况表

1、普通股股东总数和表决权恢复的优先股股东数量及前10名股东持股情况表

单位:股

报告期末普通股股东总数	77,426	报告期末表决权恢复的优先股股东总数(如有)	0

前10名股东持股情况

股东名称	股东性质	持股比例	持股数量	持有有限售条件的股份数量	质押或冻结情况	
					股份状态	数量
苏州金螳螂企业(集团)有限公司	境内非国有法人	24.15%	648,012,330	0		
GOLDEN FEATHER CORPORATION	境外法人	23.67%	635,042,264	0		
香港中央结算有限公司	境外法人	2.46%	65,954,290	0		
中国证券金融股份有限公司	境内非国有法人	1.17%	31,484,924	0		
中央汇金资产管理有限责任公司	国有法人	1.11%	29,843,550	0		
周文华	境内自然人	1.05%	28,081,956	0		
大连通和投资有限公司-通和进取十二期私募投资基金	其他	0.80%	21,460,127	0		
大连通和投资有限公司-通和富享一期投资基金	其他	0.72%	19,374,136	0		
朱兴良	境外自然人	0.68%	18,327,718	0		
上海一村投资管理有限公司-一村扬帆2号私募证券投资基金	其他	0.67%	18,090,788	0		

前10名无限售条件股东持股情况

股东名称	持有无限售条件股份数量	股份种类	
		股份种类	数量
苏州金螳螂企业(集团)有限公司	648,012,330	人民币普通股	648,012,330
GOLDEN FEATHER CORPORATION	635,042,264	人民币普通股	635,042,264
香港中央结算有限公司	65,954,290	人民币普通股	65,954,290
中国证券金融股份有限公司	31,484,924	人民币普通股	31,484,924
中央汇金资产管理有限责任公司	29,843,550	人民币普通股	29,843,550
周文华	28,081,956	人民币普通股	28,081,956
大连通和投资有限公司-通和进取十二期私募投资基金	21,460,127	人民币普通股	21,460,127
大连通和投资有限公司-通和富享一期投资基金	19,374,136	人民币普通股	19,374,136
朱兴良	18,327,718	人民币普通股	18,327,718
上海一村投资管理有限公司-一村扬帆2号私募证券投资基金	18,090,788	人民币普通股	18,090,788
上述股东关联关系或一致行动的说明	苏州金螳螂企业(集团)有限公司和GOLDEN FEATHER CORPORATION均为公司实际控制人朱兴良控制。		
前10名股东参与融资融券业务情况说明(如有)	公司股东"苏州金螳螂企业(集团)有限公司"通过普通证券账户持有648,012,330股,通过中国证券金融股份有限公司转融通担保证券账户持有4,793,000股,实际合计持有652,805,330股;股东"上海一村投资管理有限公司-一村扬帆2号私募证券投资基金"通过信用交易担保证券账户持有18,090,788股;普通证券账户持有0股;合计持有18,090,788股。		

公司前10名普通股股东、前10名无限售条件普通股股东在报告期内是否进行约定购回交易

□ 是 √ 否

公司前10名普通股股东、前10名无限售条件普通股股东在报告期内未进行约定购回交易。

2、公司优先股股东总数及前10名优先股股东持股情况表

□ 适用 √ 不适用

第三节 重要事项

一、报告期主要财务数据、财务指标发生变动的情况及原因

√ 适用 □ 不适用

1、交易性金融资产期末数比期初数减少35.39%,主要原因是本期公司购买的理财产品减少所致。

2、长期待摊费用期末数比期初数增加34.48%,主要原因是本期在建工程完工转入长期待摊费用所致。

3、应付职工薪酬期末数比期初数减少52.51%,主要原因是本期发放年终奖所致。

4、少数股东权益期末数比期初数增加90.40%,主要原因是本期购买子公司少数股东股权所致。

5、营业收入本期发生额比上期发生额增加31.35%,主要原因是本期公司营业收入增加所致。

6、营业成本本期发生额比上期发生额增加31.36%,主要原因是本期公司营业收入增加所致。

7、税金及附加本期发生额比上期发生额增加67.70%,主要原因是本期公司营业收入增加,税金增加所致。

8、其他收益本期发生额比上期发生额增加123.81%,主要原因是公司本期收到的政府补助较多所致。

9、投资收益本期发生额比上期发生额增加253.94%,主要原因是本期公司理财产品到期收回的投资收益增加所致。

10、公允价值变动收益本期发生额比上期发生额减少90.71%,主要原因是本期购买理财产品减少所致。

11、利润总额本期发生额比上期发生额增加54.70%,主要原因是本期营业收入增加所致。

12、净利润本期发生额比上期发生额增加60.32%,主要原因是本期营业收入增加,利润总额增加所致。

13、归属于母公司所有者的净利润本期发生额比上期发生额增加41.29%,主要原因是本期营业收入增加,利润总额增加所致。

14、少数股东损益本期发生额比上期发生额增加121.74%,主要原因是本期归属少数股东的收益增加所致。

15、收到的税费返还,本期发生额比上期发生额减少92.98%,主要原因是本期公司收到的出口退税减少所致。

16、收到其他与经营活动有关的现金,本期发生额比上期发生额减少81.56%,主要原因是本期收到的往来款减少所致。

17、支付的各项税费,本期发生额比上期发生额增加30.52%,主要原因是本期公司营业收入增加,税金增加所致。

18、收回投资收到的现金,本期发生额比上期发生额增加37.69%,主要原因是本期公司购买的理财产品到期赎回较多所致。

19、取得投资收益收到的现金,本期发生额比上期发生额增加102.03%,主要原因是本期公司理财产品到期收回的投资收益增加所致。

20、处置固定资产、无形资产和其他长期资产收回的现金净额,本期发生额比上期发生额增加426.01%,主要原因是本期处置固定资产收回现金增加所致。

21、处置子公司及其他营业单位收到的现金净额,本期发生额比上期发生额增加36.96%,主要原因是公司处置部分子公司所致。

22、收到其他与投资活动有关的现金,本期发生额比上期发生额增加36.99%,主要原因是本期利息收入增加所致。

23、购建固定资产、无形资产和其他长期资产支付的现金,本期发生额比上期发生额减少56.65%,主要原因是本期购建其他长期资产减少所致。

24、投资活动产生的现金流量净额,本期发生额比上期发生额增加1455.94%,主要原因是本期公司购买的理财产品到期赎回较多所致。

25、吸收投资收到的现金,本期发生额比上期发生额减少96.82%,主要原因是本期收到的投资款减少所致。

26、取得借款收到的现金,本期发生额比上期发生额减少82.31%,主要原因是本期新增借款较少所致。

27、偿还债务支付的现金,本期发生额比上期发生额增加299.61%,主要原因是本期归还银行借款所致。

28、筹资活动产生的现金流量净额,本期发生额比上期发生额减少140.60%,主要原因是本期新增借款减少所致。

29、汇率变动对现金及现金等价物的影响,本期发生额比上期发生额减少134.57%,主要原因是汇率变动影响所致。

二、重要事项进展情况及其影响和解决方案的分析说明

√ 适用 □ 不适用

1、2018年10月29日,公司召开第五届董事会第十二次临时会议和第五届监事会第四次临时会议,审议通过了《关于〈公司2018年限制性股票激励计划(草案)〉及其摘要的议案》等议案,公司独立董事及监事会就本次激励计划是否有利于公司持续发展及是否存在明显损害公司及全体股东利益的情形发表了意见。具体内容于2018年10月30日刊登在巨潮资讯网供投资者查询。

2、2018年10月30日至2018年11月12日,公司对本激励计划激励对象名单在巨潮资讯网和公司官方网站进行了公示,在公示期间,公司监事会未收到任何异议。公示期满后,监事会于2018年11月13日召开了第五届监事会第五次临时会议,对首次授予激励对象名单进行了核查并对公示情况进行了说明。

3、2018年11月20日,公司召开2018年第一次临时股东大会,审议通过了《关于〈公司2018年限制性股票激励计划(草案)〉及其摘要的议案》等议案,并对激励计划内幕信息知情人买卖公司股票情况进行了自查,未发现相关内幕信息知情人存在利用内幕信息买卖公司股票的行为。具体内容于2018年11月21日刊登在巨潮资讯网供投资者查询。

4、2018年12月17日,公司召开了第五届董事会第十三次临时会议和第五届监事会第六次临时会议,审议通过了《关于向激励对象首次授予限制性股票的议案》,同意公司以2018年12月17日为授予日,向符合条件的32名激励对象授予3,310万股限制性股票。公司独立董事及监事会对该事项发表了明确的同意意见。监事会对本次授予限制性股票的激励对象名单进行了核实。

5、2019年1月11日,公司完成了2018年限制性股票激励计划限制性股票首次授予部分的登记工作,向32名激励对象授予3,310万股限制性股票,并披露了《关于2018年限制性股票激励计划首次授予完成的公告》,首次授予限制性股票的上市日期为2019年1月15日。

6、2019年11月15日,公司召开了第六届董事会第一次临时会议和第六届监事会第一次临时会议,审议通过了《关于向激励对象授予预留限制性股票的议案》,同意确定以2019年11月15日为限制性股票预留部分的授予日,向14名激励对象授予800万股预留限制性股票。公司独立董事及监事会对该事项发表了明确的同意意见。监事会对本次授予限制性股票的激励对象名单进行了核实。

7、2020年1月22日,公司完成了2018年限制性股票激励计划预留部分的授予登记工作,向14名激励对象授予800万股限制性股票,并披露了《关于2018年限制性股票激励计划预留部分授予完成的公告》,本次预留部分限制性股票上市日为2020年1月23日。

8、2020年4月23日,公司召开了第六届董事会第五次会议和第六届监事会第五次会议,审议通过了《关于2018年限制性股票激励计划首次授予部分第一个解除限售期解除限售条件成就的议案》,认为公司本次激励计划首次授予的限制性股票第一个限售期已届满,业绩指标等解除限售条件已达成,满足《公司2018年限制性股票激励计划》第一个解除限售期解除限售条件,同意公司在2019年度股东大会审议通过公司《2019年年度报告》之后,按照激励计划的相关规定为符合条件的激励对象办理解除限售相关事宜。同时,审议通过了《关于回购注销部分限制性股票的议案》,鉴于公司原激励对象杨鹏、谢进军因个人原因离职,根据《公司2018年限制性股票激励计划》的相关规定,上述人员已不符合激励条件。公司董事会同意公司回购注销上述人员合计持有的105.00万股已获授但尚未解除限售的限制性股票,回购价格为3.99元/股。公司独立董事及监事会对该事项发表了明确的同意意见。

9、2020年5月15日,公司召开2019年度股东大会审议通过了《公司2019年度报告及其摘要》、《关于回购注销部分限制性股票的议案》等议案,具体内容于2020年5月16日刊登在巨潮资讯网供投资者查询。

10、2020年6月4日,公司完成了为符合条件的激励对象办理限制性股票解除限售的工作,并披露了《关于2018年限制性股票激励计划首次授予部分第一个解除限售期解除限售股份上市流通的提示性公告》(2020-032),此次解除限售股份可上市流通的日期为2020年6月9日。

11、2020年7月13日,经中国证券登记结算有限责任公司深圳分公司审核确认,公司部分限制性股票回购注销事宜已办理完成,公司总股本变更为2,683,358,689股,并披露了《关于部分限制性股票回购注销完成的公告》(2020-033)。

12、2021年1月15日,公司召开了第六届董事会第二次临时会议和第六届监事会第二次临时会议,审议通过了《关于2018年限制性股票激励计划预留限制性股票第一个解除限售期解除限售条件成就的议案》,认为公司2018年限制性股票激励计划预留限制性股票第一个解除限售期解除限售条件已经成就,同意公司在预留限制性股票第一个限售期届满后,按照激励计划的相关规定为符合条件的激励对象办理解除限售相关事宜。公司独立董事及监事会对该事项发表了明确的同意意见。

13、2021年1月25日,公司完成了为符合条件的激励对象办理限制性股票解除限售的工作,并披露了《关于2018年限制性股票激励计划预留部分第一个解除限售期解除限售股份上市流通的提示性公告》(2021-007),此次解除限售股份可上市流通的日期为2021年1月27日。

股份回购的实施进展情况

√ 适用 □ 不适用

1、2021年3月31日,公司召开第六届董事会第三次临时会议和第六届监事会第三次临时会议,审议并通过了《关于回购公司股份方案的议案》,决议同意公司拟使用自有资金以集中竞价方式回购公司股份,回购的股份拟用于实施股权激励或员工持股计划。本次回购的资金总额不超过30,000万元人民币(含)且不低于15,000万元人民币(含)。回购股份价格不超过15元/股,按回购资金总额上限和回购股份价格上限进行测算,预计可回购股份数量约为20,000,000股,约占公司当前总股本的0.75%;按回购金额总额下限和回购股份价格上限进行测算,预计可回购股份数量约为10,000,000股,约占公司当前总股本的0.37%。公司独立董事对本次回购事项发表了同意的独立意见,监事会对该事项发表了同意意见。具体情况请参见公司于2019年4月1日刊登在巨潮资讯网的2021-012、2021-013、2021-014号公告。

2、2021年4月2日,公司披露了《关于回购股份事项前十名股东及前十名无限售条件股东持股信息的公告》(公告编号:2021-016)。

3、2021年4月13日,公司披露了《关于回购股份事项股东大会股权登记日前十名股东和前十名无限售条件股东持股情况的公告》(公告编号:2021-017)。

4、2021年4月16日,公司召开2021年第一次临时股东大会,审议通过《关于回购公司股份方案的议案》,具体情况请参见公司于2021年4月17日刊登在巨潮资讯网的2021-018号公告。

5、2021年4月21日,公司完成了股份回购专户的开立,并披露了《关于回购公司股份的回购报告书》(公告编号:2021-019)。

采用集中竞价方式减持回购股份的实施进展情况

□ 适用 √ 不适用

三、公司实际控制人、股东、关联方、收购人以及公司等承诺相关方在报告期内超期未履行完毕的承诺事项

□ 适用 √ 不适用

公司报告期不存在公司实际控制人、股东、关联方、收购人以及公司等承诺相关方在报告期内超期未履行完毕的承诺事项。

四、金融资产投资

1、证券投资情况

□ 适用 √ 不适用

公司报告期不存在证券投资。

2、衍生品投资情况

□ 适用 √ 不适用

公司报告期不存在衍生品投资。

五、募集资金投资项目进展情况

□ 适用 √ 不适用

六、对2021年1-6月经营业绩的预计

预测年初至下一报告期期末的累计净利润可能为亏损或者与上年同期相比发生大幅度变动的警示及原因说明

□ 适用 √ 不适用

七、日常经营重大合同

□ 适用 √ 不适用

八、委托理财

√ 适用 □ 不适用

单位:万元

具体类型	委托理财的资金来源	委托理财发生额	未到期余额	逾期未收回的金额
银行理财产品	自有资金	139,974.2	139,974.2	0
合计		139,974.2	139,974.2	0

单项金额重大或安全性较低、流动性较差、不保本的高风险委托理财具体情况

√ 适用 □ 不适用

单位:万元

受托机构名称(或受托人姓名)	受托机构(或受托人)类型	产品类型	金额	资金来源	起始日期	终止日期	资金投向	报酬确定方式	参考年化收益率	预期收益(如有)	报告期实际损益金额	报告期损益实际收回情况	计提减值准备金额(如有)	是否经过法定程序	未来是否还有委托理财计划	事项概述及相关查询索引(如有)
中信银行苏州分行营业部	银行	保本浮动收益	14,000	自有资金	2021年02月26日	*	低风险理财产品	到期收回本息	3.25%	55.82	18.73	–		是	是	
农业银行三元支行	银行	保本浮动收益	10,000	自有资金	2021年02月24日	*	低风险理财产品	到期收回本息	3.55%	43.52	14.38	–		是	是	
交通银行姑苏支行	银行	保本浮动收益	7,500	自有资金	2021年02月25日	*	低风险理财产品	到期收回本息	5.24%	45.67	10.9	–		是	是	
交通银行姑苏支行	银行	保本浮动收益	7,500	自有资金	2021年02月25日	*	低风险理财产品	到期收回本息	5.24%	45.67	10.9	–		是	是	
农行三元支行	银行	保本浮动收益	6,000	自有资金	2021年03月04日	*	低风险理财产品	到期收回本息	3.55%	69.44	15.76	–		是	是	
中国银行苏州分行	银行	保本浮动收益	5,100	自有资金	2021年02月24日	*	低风险理财产品	到期收回本息	4.54%	40.63	7.29	–		是	是	
工商银行阊胥路支行	银行	保本浮动收益	5,000	自有资金	2021年01月06日	*	低风险理财产品	到期收回本息	3.50%	64.38	12.08	–		是	是	
农行三元支行	银行	保本浮动收益	5,000	自有资金	2021年01月29日	*	低风险理财产品	到期收回本息	3.15%	66.02	26.32	–		是	是	
兴业银行苏州分行	银行	保本浮动收益	5,000	自有资金	2021年02月26日	*	低风险理财产品	到期收回本息	3.18%	34.45	6.78	–		是	是	
中信银行苏州分行4315	银行	保本浮动收益	5,000	自有资金	2021年02月26日	*	低风险理财产品	到期收回本息	2.85%	48.8	12.88	–		是	是	
招商银行苏州中新支行	银行	保本浮动收益	5,000	自有资金	2021年03月01日	*	低风险理财产品	到期收回本息	3.53%	28.99	4.73	–		是	是	
农业银行三元支行	银行	保本浮动收益	5,000	自有资金	2021年03月03日	*	低风险理财产品	到期收回本息	3.35%	35.07	5.75	–		是	是	
农行三元支行	银行	保本浮动收益	5,000	自有资金	2021年03月04日	*	低风险理财产品	到期收回本息	3.35%	54.61	12.39	–		是	是	
交行2175	银行	保本浮动收益	5,000	自有资金	2021年03月18日	*	低风险理财产品	到期收回本息	3.39%	28.76	6.04	–		是	是	
中国银行苏州分行	银行	保本浮动收益	4,900	自有资金	2021年02月24日	*	低风险理财产品	到期收回本息	4.54%	37.33	7.05	–		是	是	
工行苏州分行	银行	保本浮动收益	4,000	自有资金	2021年01月05日	*	低风险理财产品	到期收回本息	3.50%	67.89	32.6	–		是	是	
兴业银行苏州分行	银行	保本浮动收益	4,000	自有资金	2021年01月20日	*	低风险理财产品	到期收回本息	1.60%	28.41	12.27	–		是	是	
兴业银行苏州分行	银行	保本浮动收益	4,000	自有资金	2021年03月15日	*	低风险理财产品	到期收回本息	3.27%	18.7	5.26	–		是	是	
农业银行都均市支行	银行	保本浮动收益	3,900	自有资金	2020年10月30日	*	低风险理财产品	到期收回本息	1.65%	43.02	12.36	–		是	是	
平安银行苏州分行	银行	保本浮动收益	3,500	自有资金	2021年01月28日	*	低风险理财产品	到期收回本息	2.58%	38.1	27.8	17.99		是	是	
上海银行	银行	保本浮动收益	3,000	自有资金	2021年01月14日	*	低风险理财产品	到期收回本息	3.20%	44.19	19.99	–		是	是	
农业银行都均市支行	银行	保本浮动收益	2,700	自有资金	2020年10月20日	*	低风险理财产品	到期收回本息	1.65%	31	10.2	–		是	是	
中信银行苏州分行	银行	保本浮动收益	2,500	自有资金	2021年02月08日	*	低风险理财产品	到期收回本息	1.48%	14.5	4.97	–		是	是	
兴业银行苏州分行	银行	保本浮动收益	2,000	自有资金	2021年03月08日	*	低风险理财产品	到期收回本息	3.42%	21.55	2.02	–		是	是	
兴业银行苏州分行	银行	保本浮动收益	1,600	自有资金	2021年01月22日	*	低风险理财产品	到期收回本息	2.40%	16.83	7.15	–		是	是	
兴业银行苏州分行	银行	保本浮动收益	1,600	自有资金	2021年03月17日	*	低风险理财产品	到期收回本息	3.08%	14.31	1.53	–		是	是	
中信银行苏州分行	银行	保本浮动收益	1,416	自有资金	2021年03月08日	*	低风险理财产品	到期收回本息	1.65%	7.36	1.3	–		是	是	
兴业银行苏州分行	银行	保本浮动收益	1,200	自有资金	2021年02月19日	*	低风险理财产品	到期收回本息	2.40%	10.42	3.16	–		是	是	
中信银行苏州分行	银行	保本浮动收益	1,200	自有资金	2021年02月08日	*	低风险理财产品	到期收回本息	1.48%	6.96	2.39	–		是	是	
兴业银行苏州分行	银行	保本浮动收益	1,000	自有资金	2021年03月08日	*	低风险理财产品	到期收回本息	3.42%	10.78	1.01	–		是	是	
兴业银行苏州分行	银行	保本浮动收益	1,000	自有资金	2021年03月26日	*	低风险理财产品	到期收回本息	2.40%	6.38	0.33	–		是	是	
兴业银行苏州分行	银行	保本浮动收益	1,000	自有资金	2021年03月15日	*	低风险理财产品	到期收回本息	3.08%	9.11	1.1	–		是	是	
兴业银行苏州分行	银行	保本浮动收益	750	自有资金	2021年03月31日	*	低风险理财产品	到期收回本息	3.08%	5.82		–		是	是	
农业银行斜塘支行	银行	保本浮动收益	700	自有资金	2020年12月10日	*	低风险理财产品	到期收回本息	1.90%	7.4	3.09	–		是	是	
兴业银行苏州分行	银行	保本浮动收益	600	自有资金	2021年01月20日	*	低风险理财产品	到期收回本息	2.80%	7.46	3.22	–		是	是	
农业临湖支行	银行	保本浮动收益	600	自有资金	2021年03月01日	*	低风险理财产品	到期收回本息	1.50%	3.01	0.7	–		是	是	
中信银行苏州分行	银行	保本浮动收益	600	自有资金	2021年03月31日	*	低风险理财产品	到期收回本息	1.50%	2.27		–		是	是	
农业银行斜塘支行	银行	保本浮动收益	500	自有资金	2020年01月23日	*	低风险理财产品	到期收回本息	2.55%	18.34	3.08	–		是	是	
农业银行斜塘支行	银行	保本浮动收益	500	自有资金	2020年12月21日	*	低风险理财产品	到期收回本息	1.90%	5	2.21	–		是	是	
农业银行斜塘支行	银行	保本浮动收益	500	自有资金	2021年01月13日	*	低风险理财产品	到期收回本息	1.90%	4.4	1.89	–		是	是	
兴业银行苏州分行	银行	保本浮动收益	400	自有资金	2021年03月04日	*	低风险理财产品	到期收回本息	1.50%	1.96	0.47	–		是	是	
兴业银行苏州分行	银行	保本浮动收益	108.2	自有资金	2020年10月16日	*	低风险理财产品	到期收回本息	2.86%	0.49	0.06	0.49		是	是	
农业银行斜塘支行	银行	保本浮动收益	100	自有资金	2019年11月26日	*	低风险理财产品	到期收回本息	2.55%	4.07	0.63	–		是	是	
合计			139,974.2	--	--	--	--	--	--	1,148.89	332.77	--		--	--	--

*注:该理财产品无名义存续期限,理财收益以实际存续天数计算。

委托理财出现预期无法收回本金或存在其他可能导致减值的情形

□ 适用 √ 不适用

九、违规对外担保情况

□ 适用 √ 不适用

公司报告期无违规对外担保情况。

十、控股股东及其关联方对上市公司的非经营性占用资金情况

□ 适用 √ 不适用

公司报告期不存在控股股东及其关联方对上市公司的非经营性占用资金。

十一、报告期内接待调研、沟通、采访等活动登记表

□ 适用 √ 不适用

公司报告期内未发生接待调研、沟通、采访等活动。

苏州金螳螂建筑装饰股份有限公司

董事长:王汉林

二〇二一年四月三十日